

**ПРОКУРАТУРА МУРМАНСКОЙ ОБЛАСТИ**  
**ОТДЕЛ ПРАВОВОЙ СТАТИСТИКИ**

---

**СОСТОЯНИЕ**  
**ПРЕСТУПНОСТИ**  
**В МУРМАНСКОЙ ОБЛАСТИ**

за январь-май 2023 года

Мурманск

## СОДЕРЖАНИЕ

КРАТКАЯ ХАРАКТЕРИСТИКА ПРЕСТУПНОСТИ В МУРМАНСКОЙ ОБЛАСТИ.....	3
ГРАФИЧЕСКОЕ ПРЕДСТАВЛЕНИЕ ДАННЫХ О СОСТОЯНИИ ПРЕСТУПНОСТИ В МУРМАНСКОЙ ОБЛАСТИ.....	6
ОБЩИЕ СВЕДЕНИЯ О СОСТОЯНИИ ПРЕСТУПНОСТИ.....	14
СВЕДЕНИЯ О ПРЕСТУПЛЕНИЯХ, ПРЕДВАРИТЕЛЬНО РАССЛЕДОВАННЫХ СУБЪЕКТАМИ УЧЕТА.....	15
СВЕДЕНИЯ О ЗАРЕГИСТРИРОВАННЫХ ПРЕСТУПЛЕНИЯХ ПО ОТДЕЛЬНЫМ ВИДАМ.....	16
ХАРАКТЕРИСТИКА ЛИЦ, СОВЕРШИВШИХ ПРЕСТУПЛЕНИЯ.....	17
ПРЕСТУПЛЕНИЯ, СОВЕРШЕННЫЕ В ОБЩЕСТВЕННЫХ МЕСТАХ, НА ДОРОГАХ И ТРАССАХ ВНЕ НАСЕЛЕННЫХ ПУНКТОВ.....	18
СОЦИАЛЬНО-КРИМИНОЛОГИЧЕСКАЯ ХАРАКТЕРИСТИКА ПРЕСТУПНОСТИ.....	19
ПРЕСТУПЛЕНИЯ, СВЯЗАННЫЕ С ИНОСТРАННЫМИ ГРАЖДАНАМИ И ЛИЦАМИ БЕЗ ГРАЖДАНСТВА.....	19
СОСТОЯНИЕ И ДИНАМИКА ПРЕСТУПНОСТИ В МУРМАНСКОЙ ОБЛАСТИ.....	20
СОСТОЯНИЕ И ДИНАМИКА ТЯЖКИХ И ОСОБО ТЯЖКИХ ПРЕСТУПЛЕНИЙ В МУРМАНСКОЙ ОБЛАСТИ.....	21
СВЕДЕНИЯ О ПРИЧИНЕННОМ, ДОБРОВОЛЬНО ПОГАШЕННОМ МАТЕРИАЛЬНОМ УЩЕРБЕ, СТОИМОСТИ ИЗЪЯТОГО И АРЕСТОВАННОГО ИМУЩЕСТВА.....	22
СВЕДЕНИЯ О ЗАРЕГИСТРИРОВАННЫХ ПРЕСТУПЛЕНИЯХ В МУРМАНСКОЙ ОБЛАСТИ.....	23
СВЕДЕНИЯ О СОСТОЯНИИ ПРЕСТУПНОСТИ В ЦЕЛОМ ПО РОССИЙСКОЙ ФЕДЕРАЦИИ И СЕВЕРО-ЗАПАДНОМУ ФЕДЕРАЛЬНОМУ ОКРУГУ.....	24

## КРАТКАЯ ХАРАКТЕРИСТИКА ПРЕСТУПНОСТИ В МУРМАНСКОЙ ОБЛАСТИ

Общее число зарегистрированных преступлений в Мурманской области возросло на 1,6% в сравнении с аналогичным периодом прошлого года (с 4 836 до 4 911). Раскрываемость преступлений сократилась на 4% (с 58,9% до 54,9%)

Количество предварительно расследованных преступлений сократилось на 178 или 7,4% (с 2 405 до 2 227).

Количество зарегистрированных **тяжких и особо тяжких** преступлений возросло на 20% (с 1 315 до 1 578), а число предварительно расследованных сократилось на 3,2% (с 508 до 492).

Удельный вес тяжких и особо тяжких преступлений возрос на 4,9% и составил 32,1% (27,2%).

Раскрываемость тяжких и особо тяжких преступлений сократилась на 9% и составила 43,2% (52,2%).

Количество преступлений **профилактической направленности** снизилось на 4,2% и составило 412 преступления (430).

Количество **краж** (ст. 158 УК РФ) снизилось на 8,8% и составило 1 371 преступление (1 504). Удельный вес краж в структуре преступности сократился и составил 27,9% (31,1%), раскрываемость сократилась на 4,8% (с 58,4% до 53,6%).

Количество **мошенничеств** (ст. 159 – 159.6 УК РФ) возросло на 24,5% и составило 1 259 преступлений (1 011). Удельный вес мошенничеств в структуре преступности составляет 25,6% (20,9%), раскрываемость сократилась на 0,8% (с 14,5% до 13,7%).

Количество преступлений **террористического характера** осталось на уровне прошлого года и составило 7. Их раскрываемость составляет 83,3% (АППГ – 100%).

На 250% (с 2 до 7) возросло число преступлений **экстремистской направленности**. Раскрываемость составляет 100%.

Количество **убийств** (с покушениями) осталось возросло на 16,7% и составило 21 преступление (АППГ – 18). Их раскрываемость составляет 100% (АППГ – 96,7%).

Количество зарегистрированных преступлений, связанных с **незаконным оборотом оружия**, сократилось на 7,6% (с 66 до 61). Их раскрываемость снизилась на 9,8% и составила 75% (84,8%).

Зарегистрировано 9 преступлений, совершенных с использованием оружия, боеприпасов, взрывчатых веществ, взрывных или имитирующих устройств (АППГ – 5, 80%).

Зарегистрировано 4 преступления, связанных с **оборонно-промышленным комплексом** (АППГ – 4).

Зарегистрировано 3 преступления, совершенных в сфере **ЖКХ** (АППГ – 1, 200%).

Количество погибших в результате преступных посягательств возросло на 14% и составляет 49 лиц (АППГ – 43).

Число лиц, здоровью которых причинен тяжкий вред, снизилось на 20,5% и составило 70 (АППГ – 88).

Число фактов умышленного причинения тяжкого вреда здоровью снизилось на 17,5% и составило 52 преступления (63), средней тяжести вреда здоровью снизилось на 7,9% и составило 70 преступлений (76).

Количество преступлений в сфере **незаконного оборота наркотических средств, психотропных и сильнодействующих веществ** возросло на 21,5% и составило 525 (432). Удельный вес возрос на 1,8% и составил 10,7%.

На 18,3% (со 186 до 152) снизилось количество выявленных преступлений **экономической направленности**. Их удельный вес в общем массиве зарегистрированных преступлений составил 3,1% (3,9%).

Число зарегистрированных преступлений **коррупционной направленности** сократилось на 12,1% и составило 51 (АППГ – 58), их удельный вес в общем массиве зарегистрированных преступлений составил 1% (1,2%).

На 22% (с 1 587 до 1 936) возросло число зарегистрированных преступлений, совершенных с использованием **информационно-телекоммуникационных технологий или в сфере компьютерной информации**.

Число особо тяжких таких преступлений возросло на 63% (с 108 до 176), тяжких на 22,2% (с 640 до 782).

На 3,1% (с 386 до 398) возросло число краж, в том числе на 2,9% (с 386 до 397) – с банковского счета (п. «г» ч. 3 ст. 158 УК РФ).

Кроме того, на 20,5% (с 797 до 960) возросло число мошенничеств.

Значительно возросло число преступлений, квалифицируемых по:

ст. 228 УК РФ (на 100%, с 0 до 71);

ст. 228.1 УК РФ (на 63%, с 108 до 176);

ст. 272 УК РФ (на 331%, с 42 до 181).

Размер **причиненного материального ущерба** от преступлений составил 471 163 тыс. рублей (+19,8%).

Общее возмещение причиненного ущерба составляет 67 792 тыс. рублей (-34,6%), в том числе наложен арест на имущество на сумму 24 795 тыс. рублей (+22,3%), добровольно погашено материального ущерба на сумму 15 815 тыс. рублей (-76,6%), изъято имущества, денег, ценностей на сумму 27 182 тыс. рублей (+71,2%).

Удельный вес добровольно погашенного ущерба и изъятого имущества относительно причиненного ущерба (реальная возмещаемость) составляет 9,1% (21,2%).

Количество преступлений, укрытых субъектами регистрации от учета (по данным раздела 8 формы федерального статистического наблюдения № 4-ЕГС «Сведения о состоянии преступности и результатах расследования преступлений»), сократилось на 18,4% (с 621 до 507).

Правоохранительными органами **раскрыто 2 227** преступлений из числа находившихся в производстве, что на 7,4% меньше, чем за аналогичный период прошлого года (2 405).

Раскрыто 138 **преступлений прошлых лет** (170, -18,8%), в том числе 17 тяжких (АППГ – 23, -26,1%) и 7 особо тяжких преступлений (АППГ – 13, -46,2%).

**Не раскрытыми** остались 1 833 преступления (+9,4%, 1 676).

Остались нераскрытыми 579 краж (+8%), 682 мошенничества (+30,2%), 164 преступления, связанных с незаконным оборотом наркотических средств или психотропных веществ (+7,2%), 15 преступлений, связанных с незаконным оборотом оружия (+114,3%).

Из общего количества нераскрытых преступлений на тяжкие и особо тяжкие преступления приходится 35,2% (в АППГ – 27,7%).

В связи с неустановлением лица, подлежащего привлечению в качестве обвиняемого, не раскрыто 1 765 преступлений (+10,3%), что составляет 96,3% от общего числа нераскрытых преступлений.

Анализ социально-криминологической характеристики преступности свидетельствует, что более 2/3 всех преступлений (1 470) совершены лицами, **ранее совершавшими** преступления. Их удельный вес снизился на 0,7% и составил 66% (66,7%).

На 26,3% снизилась преступность среди **несовершеннолетних** (с 99 до 73). Удельный вес преступлений, совершенных несовершеннолетними или при их соучастии, сократился на 0,8% и составил 3,3%.

На 5,6% (со 126 до 133) возросло число преступлений, совершенных в **группе**. Удельный вес групповой преступности возрос и составляет 6% (5,2%).

Четверть (22,8%) от общего числа преступлений совершены лицами в состоянии **алкогольного опьянения** (в аналогичном периоде прошлого года – 23,7%). При этом количество предварительно расследованных таких преступлений снизилось на 10,7% и составило 508 преступлений (АППГ – 569).

На 55% (с 11 до 5) снизилось количество преступлений, совершенных в состоянии **наркотического опьянения**. Число лиц, совершивших такие преступления, сократилось на 60% (с 10 до 4).

На 6,3% возросло количество зарегистрированных преступлений, совершенных в **общественных местах** (с 1 337 до 1 421). Их удельный вес в общем числе зарегистрированных преступлений возрос и составил 28,9% (27,6%).

На 12,2% (с 526 до 590) возросло число зарегистрированных преступлений, совершенных **на улицах, площадях, в парках и скверах**. Их удельный вес в общем массиве зарегистрированных преступлений возрос и составил 12% (10,9%).

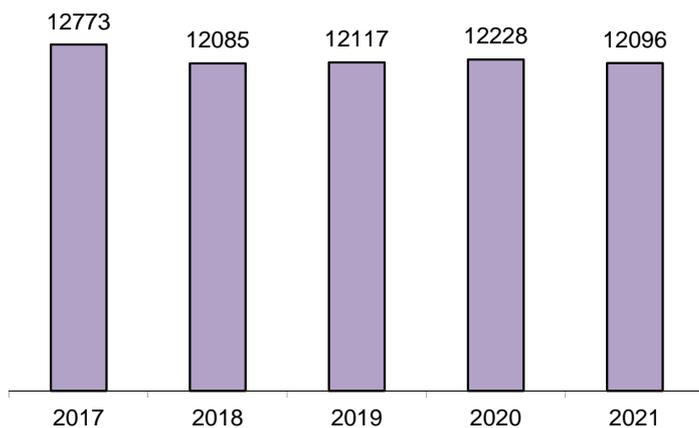
Общее число лиц, совершивших преступления, сократилось на 14% (с 1 946 до 1 671). 36% обвиняемых ранее судимы за совершение преступления, а 61,6% – не имеют постоянного источника дохода.

Число несовершеннолетних, совершивших преступления, снизилось на 21,6% (с 74 до 58).

Число несовершеннолетних, совершивших преступление в состоянии алкогольного опьянения, возросло на 166,7% и составило 8 (АППГ – 3).

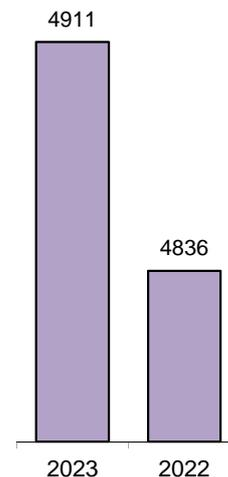
## ГРАФИЧЕСКОЕ ПРЕДСТАВЛЕНИЕ ДАННЫХ О СОСТОЯНИИ ПРЕСТУПНОСТИ В МУРМАНСКОЙ ОБЛАСТИ ДИНАМИКА ПРЕСТУПНОСТИ

по годам



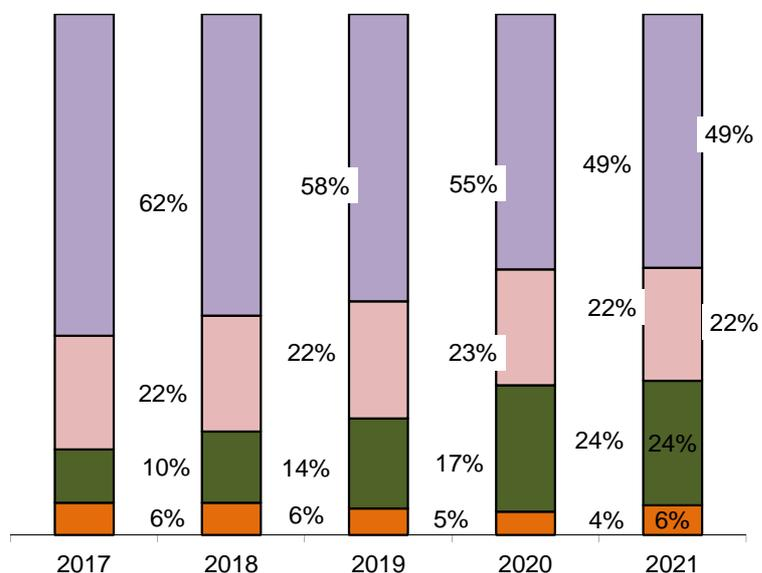
■ Всего зарегистрировано преступлений

отчетный период



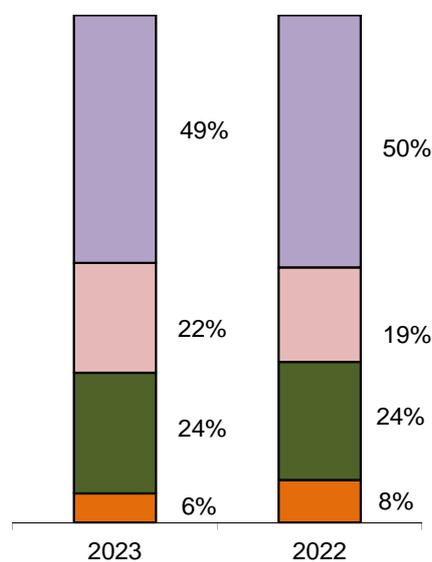
## СТРУКТУРА ЗАРЕГИСТРИРОВАННЫХ ПРЕСТУПЛЕНИЙ ПО КАТЕГОРИЯМ

по годам

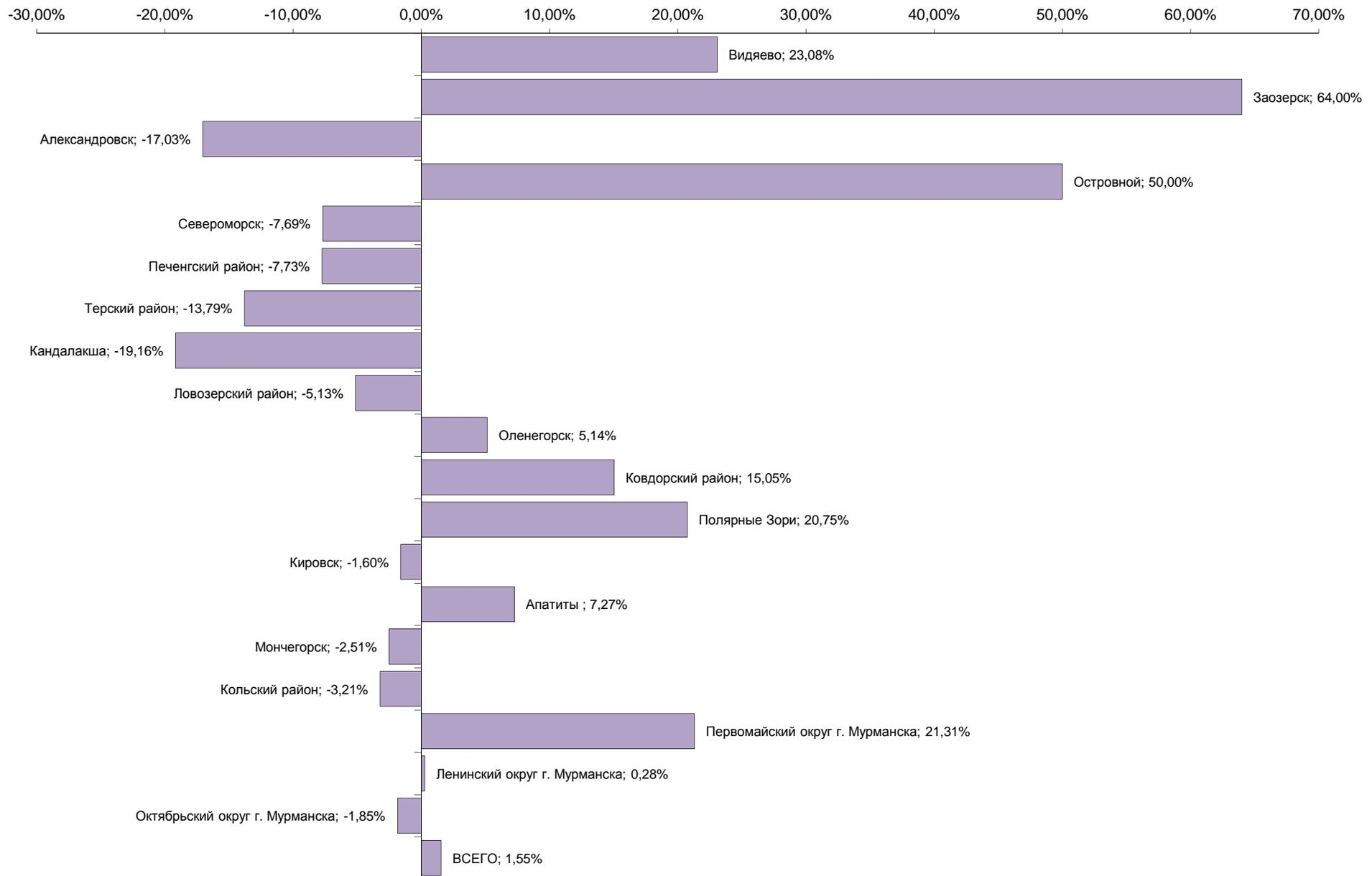


■ Особо тяжкие ■ Тяжкие ■ Средней тяжести ■ Небольшой тяжести

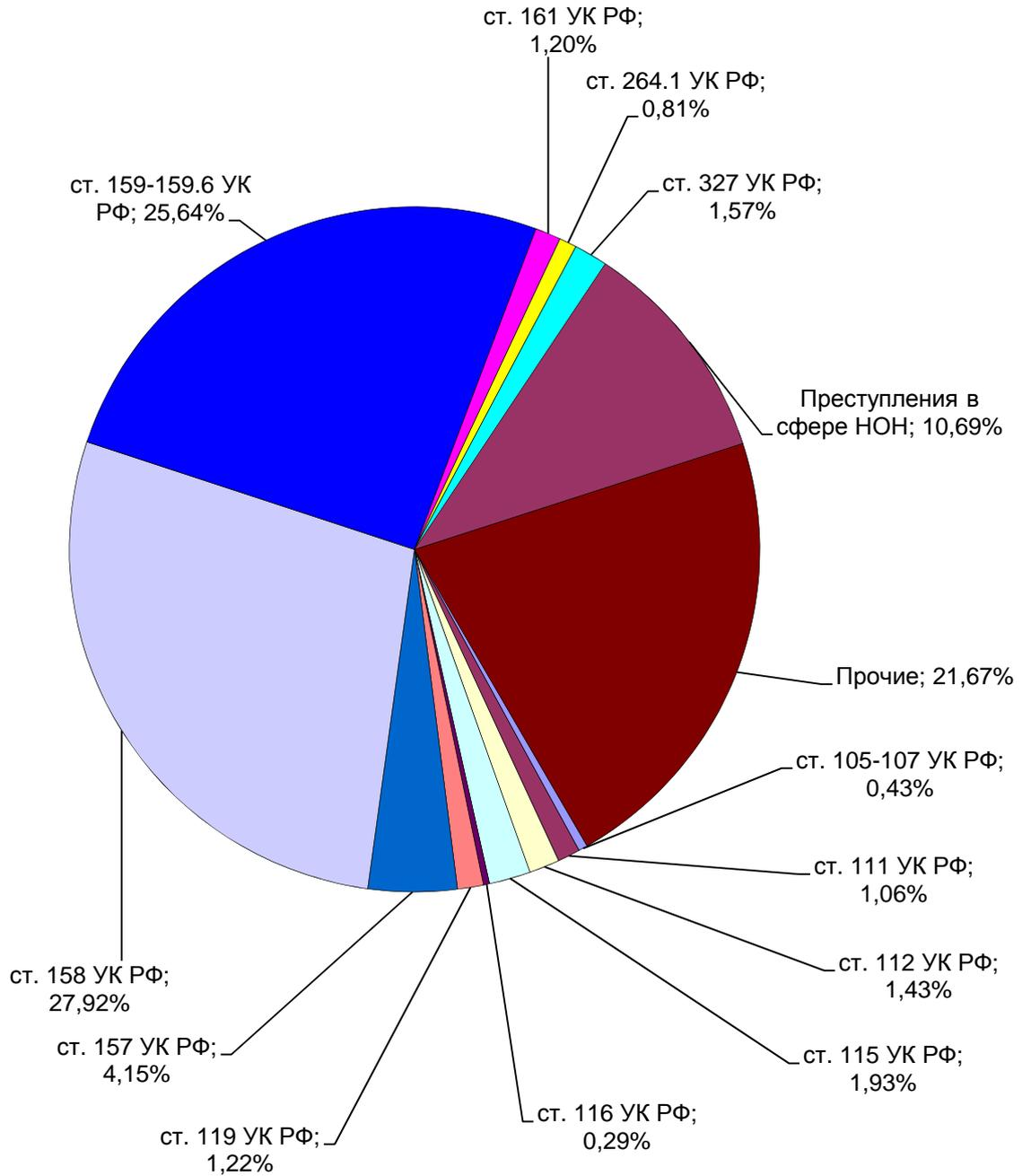
отчетный период

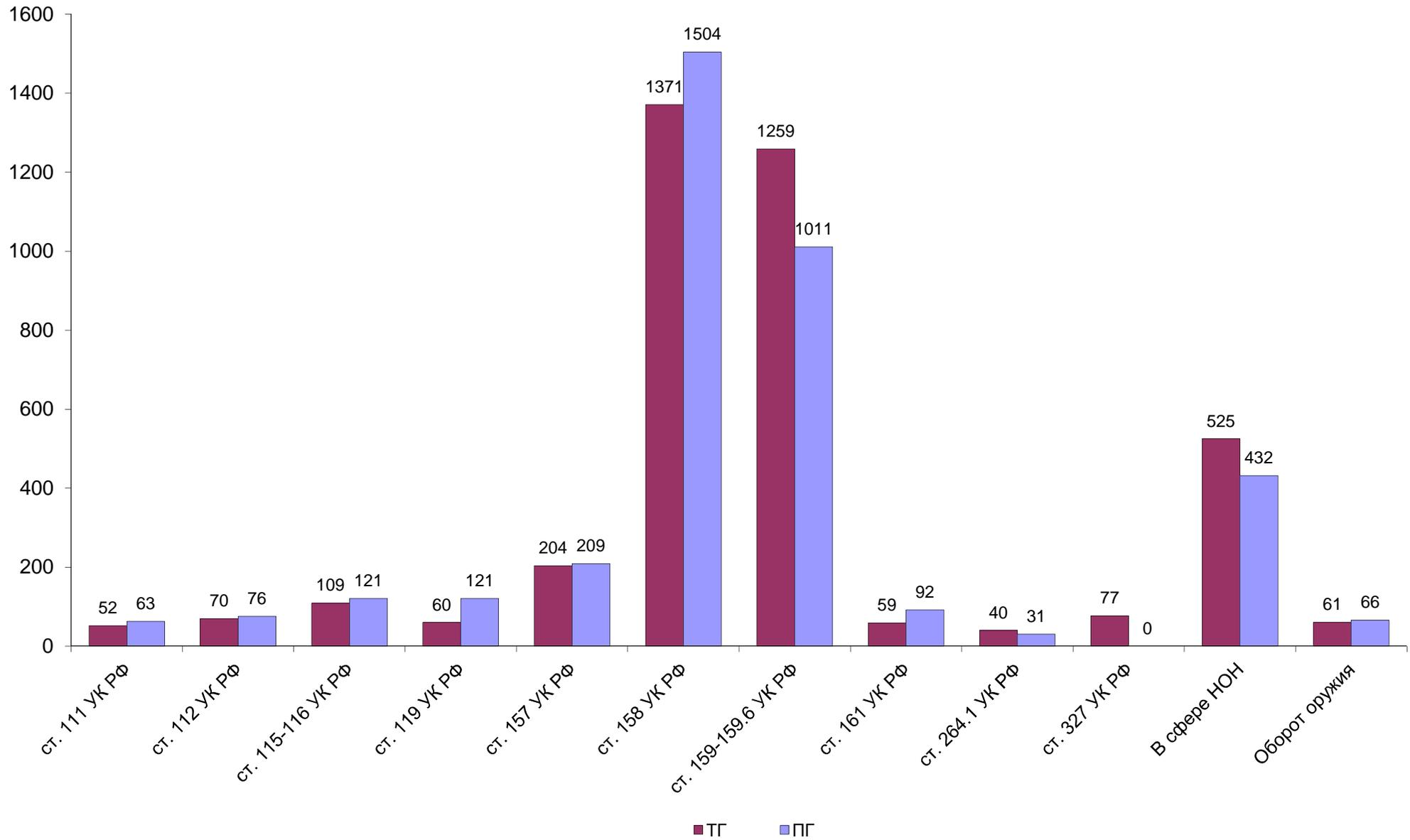


## ДИНАМИКА ЗАРЕГИСТРИРОВАННЫХ ПРЕСТУПЛЕНИЙ

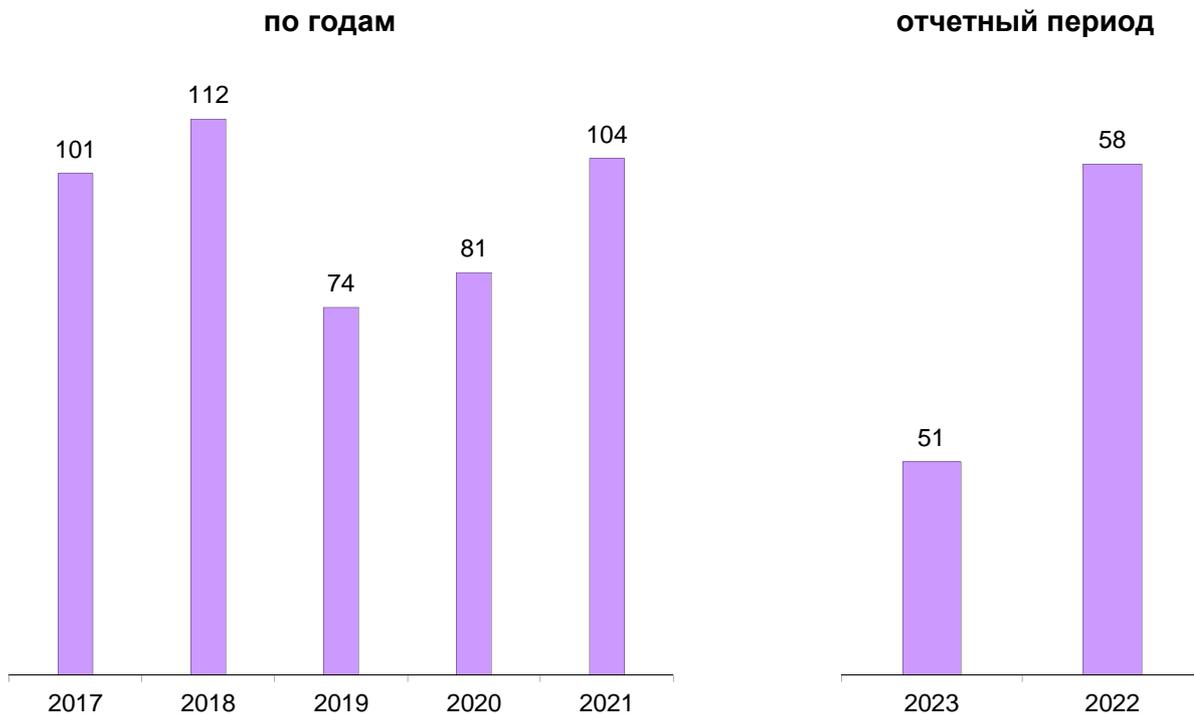


## СТРУКТУРА ПРЕСТУПНОСТИ (в %)

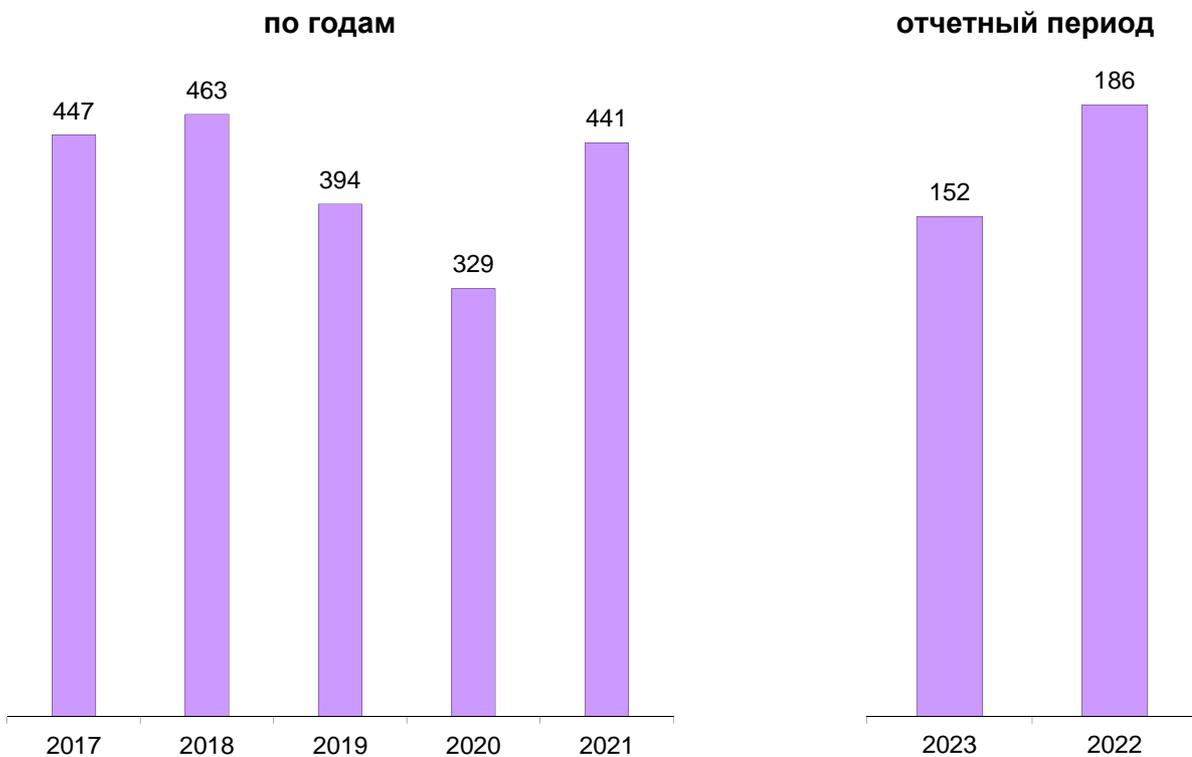


**ДИНАМИКА НАИБОЛЕЕ РАСПРОСТРАНЕННЫХ ПРЕСТУПЛЕНИЙ**

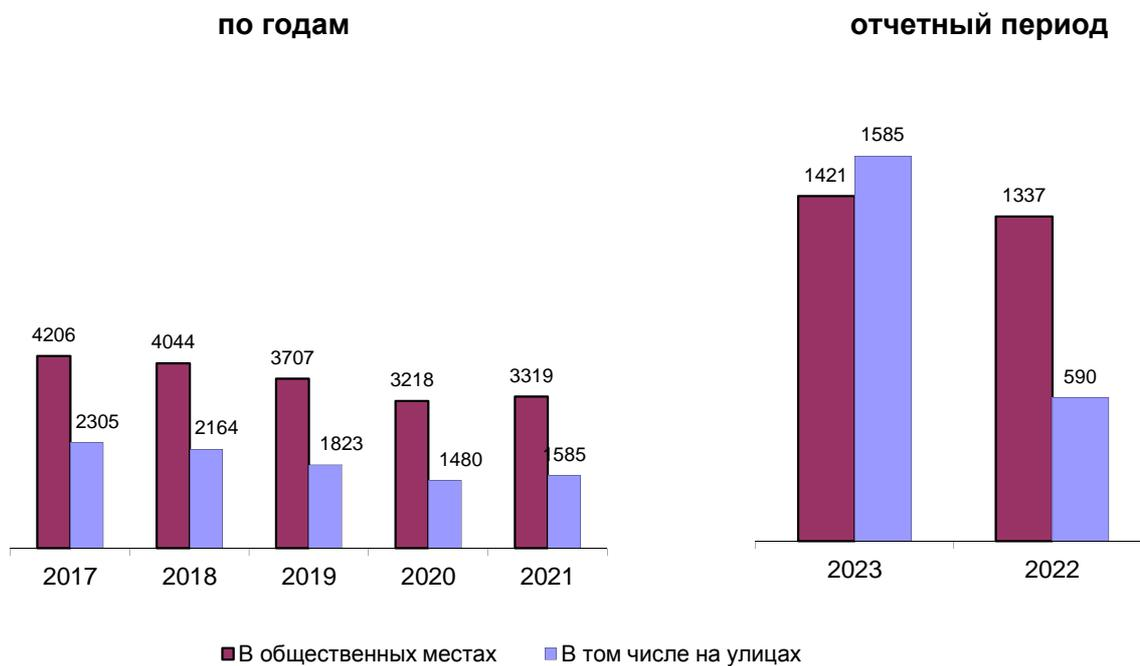
## ЗАРЕГИСТРИРОВАНО ПРЕСТУПЛЕНИЙ КОРРУПЦИОННОЙ НАПРАВЛЕННОСТИ



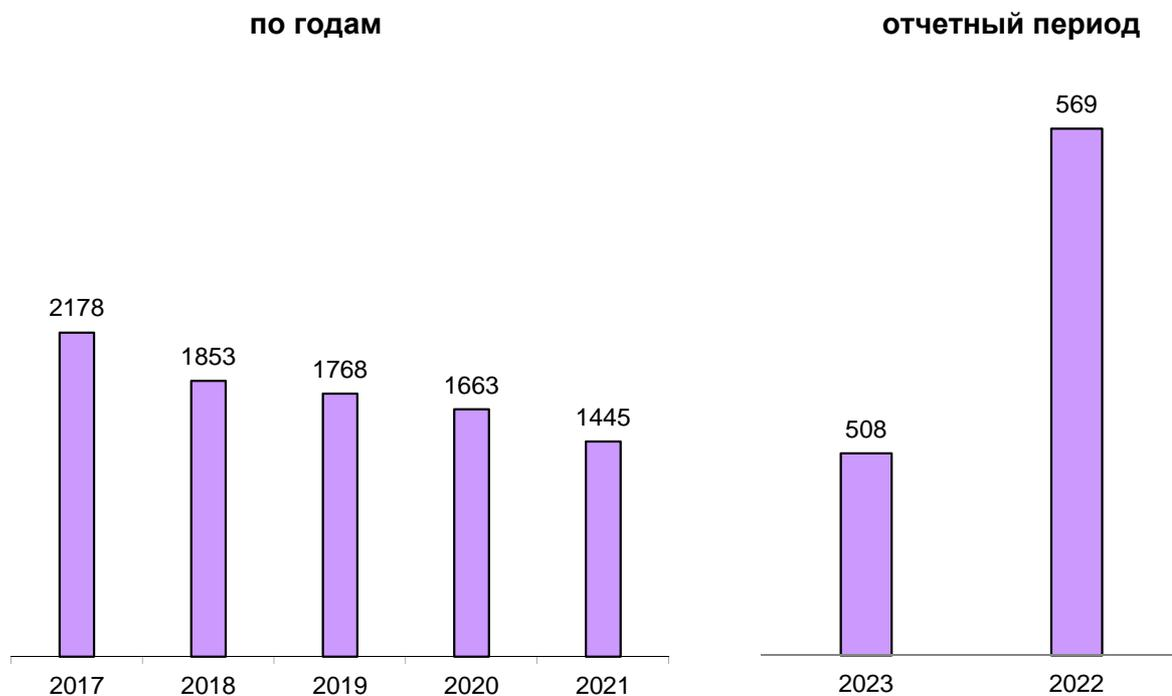
## ЗАРЕГИСТРИРОВАНО ПРЕСТУПЛЕНИЙ ЭКОНОМИЧЕСКОЙ НАПРАВЛЕННОСТИ



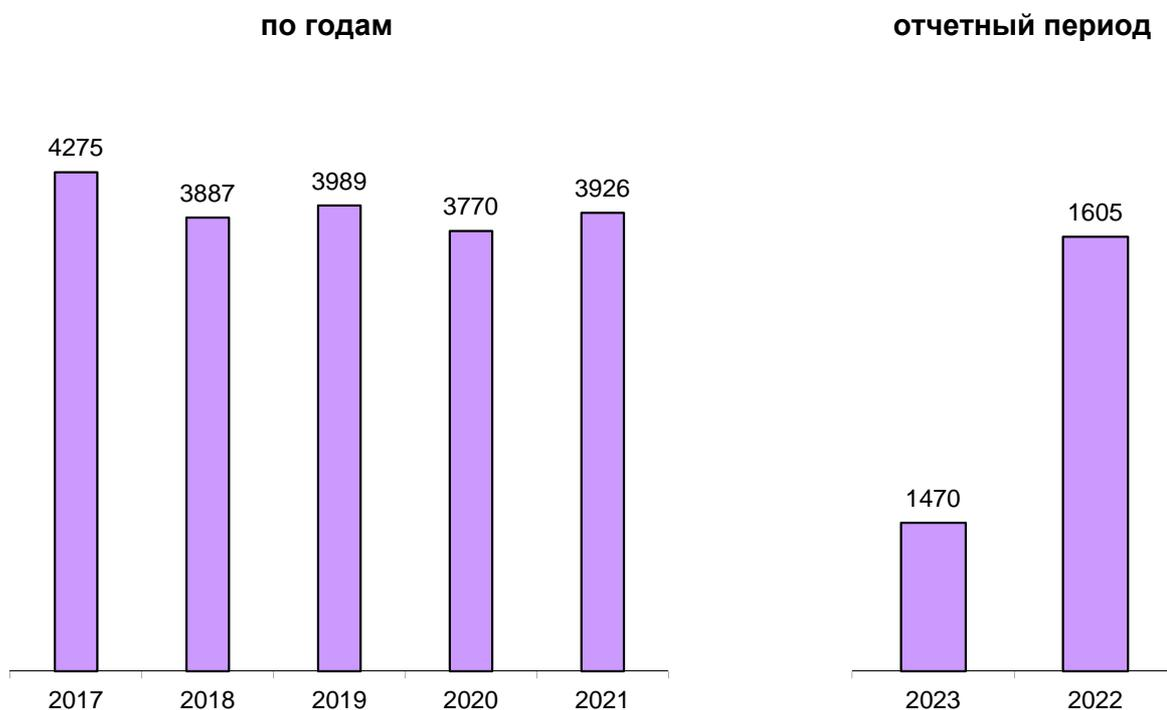
## ЗАРЕГИСТРИРОВАНО ПРЕСТУПЛЕНИЙ, СОВЕРШЕННЫХ В ОБЩЕСТВЕННЫХ МЕСТАХ, В Т.Ч. НА УЛИЦАХ



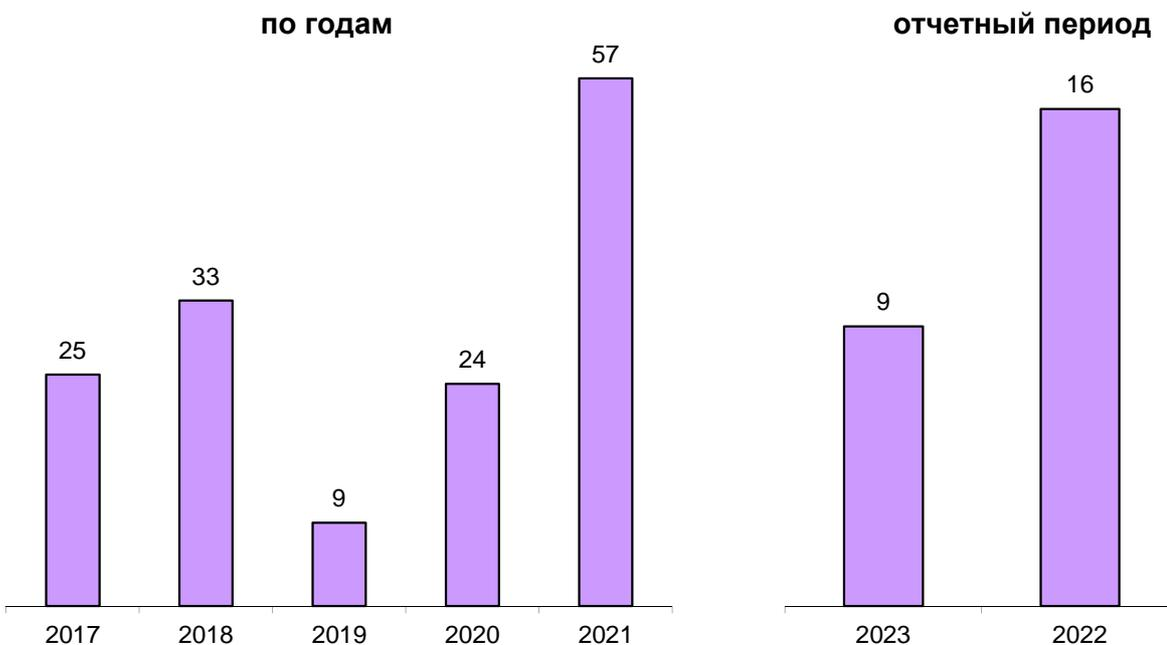
## ПРЕДВАРИТЕЛЬНО РАССЛЕДОВАНО ПРЕСТУПЛЕНИЙ, СОВЕРШЕННЫХ В СОСТОЯНИИ АЛКОГОЛЬНОГО ОПЬЯНЕНИЯ



## ПРЕДВАРИТЕЛЬНО РАССЛЕДОВАНО ПРЕСТУПЛЕНИЙ, СОВЕРШЕННЫХ ЛИЦАМИ, РАНЕЕ СОВЕРШАВШИМИ ПРЕСТУПЛЕНИЯ



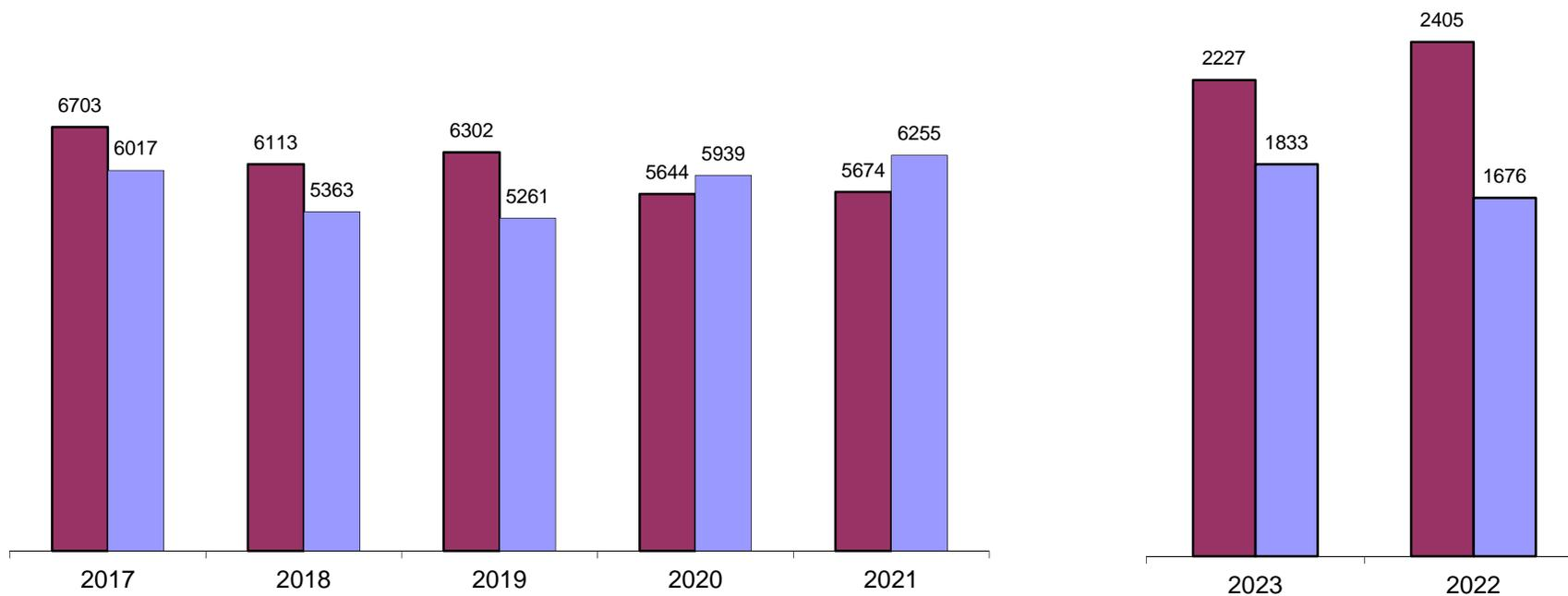
## ПРЕДВАРИТЕЛЬНО РАССЛЕДОВАНО ПРЕСТУПЛЕНИЙ, СОВЕРШЕННЫХ ОРГАНИЗОВАННОЙ ГРУППОЙ ИЛИ ПРЕСТУПНЫМ СООБЩЕСТВОМ



**СВЕДЕНИЯ О ПРЕДВАРИТЕЛЬНО РАССЛЕДОВАННЫХ И НЕРАСКРЫТЫХ ПРЕСТУПЛЕНИЯХ**

по годам

отчетный период



■ Количество предварительно расследованных преступлений

■ Количество преступлений, уголовные дела о которых впервые приостановлены на основании п.п. 1, 2, 3 ч. 1 ст.208 УПК РФ

## ОБЩИЕ СВЕДЕНИЯ О СОСТОЯНИИ ПРЕСТУПНОСТИ

	КОЛИЧЕСТВО ПРЕСТУПЛЕНИЙ, ЗАРЕГИСТРИРОВАННЫХ						ДИНАМИКА +/-	УГОЛОВНЫЕ ДЕЛА О КОТОРЫХ ВПЕРВЫЕ ПРИОСТАНОВЛЕНЫ ПО Ч.1 СТ.208 УПК РФ								ВСЕГО НЕ РАСКРЫТО		ДИНАМИКА +/-	РАСКРЫВАЕМОСТЬ, %		ДИНАМИКА +/-	УДЕЛЬНЫЙ ВЕС, ЗАРЕГИСТРИРОВАННЫХ, %		ДИНАМИКА +/-	ВЫЯВЛЕНО ЛИЦ, СОВЕРШИВШИХ ПРЕСТУПЛЕНИЯ		ДИНАМИКА +/-										
	В ОТЧЕТНОМ ПЕРИОДЕ		ДИНАМИКА +/-	КОЛИЧЕСТВО ПРЕДВАРИТЕЛЬНО РАССЛЕДОВАННЫХ ПРЕСТУПЛЕНИЙ В ОТЧЕТНОМ ПЕРИОДЕ		П.1		ДИНАМИКА +/-	П.2		ДИНАМИКА +/-	П.3		ДИНАМИКА +/-	ТГ													ПГ	ТГ	ПГ	ТГ	ПГ	ТГ	ПГ	ТГ	ПГ	
						ТГ			ПГ	ТГ		ПГ	ТГ																								ПГ
	1	2	3	4	5	6		7	8	9	10	11	12	13	14													15	16	17	18	19	20	21	22	23	24
<b>ВСЕГО</b>	1	4911	4836	1,55	2227	2405	-7,40	1765	1600	10,31	66	75	-12,00	2	1	100,00	1833	1676	9,37	54,85	58,93	-4,08							1671	1946	-14,13						
<b>ОСОБО ТЯЖКИХ</b>	2	417	280	48,93	155	158	-1,90	99	81	22,22	0	0	0,00	0	0	0,00	99	81	22,22	61,02	66,11	-5,09	8,49	5,79	2,70	111	134	-17,16									
<b>ТЯЖКИХ</b>	3	1161	1035	12,17	337	350	-3,71	534	378	41,27	11	5	120,00	2	1	100,00	547	384	42,45	38,12	47,68	-9,56	23,64	21,40	2,24	325	329	-1,22									
<b>СРЕДНЕЙ ТЯЖЕСТИ</b>	4	930	1082	-14,05	307	378	-18,78	477	339	40,71	9	8	12,50	0	0	0,00	486	347	40,06	38,71	52,14	-13,42	18,94	22,37	-3,44	260	343	-24,20									
<b>НЕБОЛЬШОЙ ТЯЖЕСТИ</b>	5	2403	2439	-1,48	1428	1519	-5,99	655	802	-18,33	46	62	-25,81	0	0	0,00	701	864	-18,87	67,07	63,74	3,33	48,93	50,43	-1,50	975	1140	-14,47									
<b>ЭКОНОМИЧЕСКОЙ НАПРАВЛЕННОСТИ</b>	6	152	186	-18,28	128	79	62,03	14	26	-46,15	4	10	-60,00	0	0	0,00	18	36	-50,00	87,67	68,70	18,98	3,10	3,85	-0,75	76	74	2,70									
<b>ИЗ НИХ НАЛОГОВЫХ ПРЕСТУПЛЕНИЙ</b>	7	4	4	0,00	2	10	-80,00	0	1	-100,00	0	0	0,00	0	0	0,00	0	1	-100,00	100,00	90,91	9,09	0,08	0,08	0,00	2	11	-81,82									
<b>КОРРУПЦИОННОЙ НАПРАВЛЕННОСТИ</b>	8	51	58	-12,07	80	38	110,53	0	0	0,00	1	7	-85,71	0	0	0,00	1	7	-85,71	98,77	84,44	14,32	1,04	1,20	-0,16	27	30	-10,00									
<b>ЭКОЛОГИЧЕСКИЕ</b>	9	37	45	-17,78	18	42	-57,14	17	14	21,43	1	1	0,00	0	0	0,00	18	15	20,00	50,00	73,68	-23,68	0,75	0,93	-0,18	24	61	-60,66									
<b>ТЕРРОРИСТИЧЕСКОГО ХАРАКТЕРА</b>	10	7	7	0,00	5	2	150,00	1	0	100,00	0	0	0,00	0	0	0,00	1	0	100,00	83,33	100,00	-16,67	0,14	0,14	0,00	4	1	300,00									
<b>ЭКСТРЕМИСТСКОЙ НАПРАВЛЕННОСТИ</b>	11	7	2	250,00	5	2	150,00	0	0	0,00	0	0	0,00	0	0	0,00	0	0	0,00	100,00	100,00	0,00	0,14	0,04	0,10	2	2	0,00									
<b>СОВЕРШЕННЫХ В СФЕРЕ ЖЖХ</b>	12	3	1	200,00	0	2	-100,00	0	0	0,00	1	0	100,00	0	0	0,00	1	0	100,00	0,00	100,00	-100,00	0,06	0,02	0,04	0	2	-100,00									
<b>СВЯЗАННЫХ С ДОЛЕВЫМ УЧАСТИЕМ ГРАЖДАН В СТРОИТЕЛЬСТВЕ МНОГОКВАРТИРНЫХ ДОМОВ</b>	13	0	0	0,00	0	0	0,00	0	0	0,00	0	0	0,00	0	0	0,00	0	0	0,00	0,00	0,00	0,00	0,00	0,00	0,00	0	0	0,00									
<b>СВЯЗАННЫХ С ОБОРОННО-ПРОМЫШЛЕННЫМ КОМПЛЕКСОМ</b>	14	4	4	0,00	3	1	200,00	8	3	166,67	0	0	0,00	0	0	0,00	8	3	166,67	27,27	25,00	2,27	0,08	0,08	0,00	3	1	200,00									
<b>СОВЕРШЕННЫХ В ОСОБО КРУПНОМ РАЗМЕРЕ ЛИБО СОПРЯЖЕННЫХ С ИЗВЛЕЧЕНИЕМ ДОХОДА В ОСОБО КРУПНОМ РАЗМЕРЕ</b>	15	161	101	59,41	12	26	-53,85	110	53	107,55	0	1	-100,00	0	0	0,00	110	54	103,70	9,84	32,50	-22,66	3,28	2,09	1,19	18	37	-51,35									
<b>СОВЕРШЕННЫХ В КРУПНОМ (ЗНАЧИТЕЛЬНОМ) РАЗМЕРЕ ЛИБО ПРИЧИНИВШИХ КРУПНЫЙ (ЗНАЧИТЕЛЬНЫЙ) УЩЕРБ</b>	16	1532	1334	14,84	317	349	-9,17	742	530	40,00	13	9	44,44	0	0	0,00	755	539	40,07	29,57	39,30	-9,73	31,20	27,58	3,61	262	318	-17,61									
<b>СВЯЗАННЫХ С НЕЗАКОННЫМ ОБОРОТОМ</b>	17	525	432	21,53	175	219	-20,09	158	149	6,04	6	4	50,00	0	0	0,00	164	153	7,19	51,62	58,87	-7,25	10,69	8,93	1,76	134	189	-29,10									
<b>ОРУЖИЯ</b>	18	61	66	-7,58	45	39	15,38	14	7	100,00	1	0	100,00	0	0	0,00	15	7	114,29	75,00	84,78	-9,78	1,24	1,36	-0,12	29	26	11,54									
<b>СОВЕРШЕННЫХ С ИСПОЛЬЗОВАНИЕМ</b>	19	9	5	80,00	8	8	0,00	1	1	0,00	0	0	0,00	0	0	0,00	1	1	0,00	88,89	88,89	0,00	0,18	0,10	0,08	6	9	-33,33									
<b>ОЗНАЧЕННЫХ</b>	20	5	4	25,00	4	8	-50,00	0	0	0,00	0	0	0,00	0	0	0,00	0	0	0,00	100,00	100,00	0,00	0,10	0,08	0,02	3	9	-66,67									
<b>ОЗНАЧЕННЫХ</b>	21	0	0	0,00	0	0	0,00	0	1	-100,00	0	0	0,00	0	0	0,00	0	1	-100,00	0,00	0,00	0,00	0,00	0,00	0,00	0	0	0,00									
<b>СОВЕРШЕННЫХ</b>	22	4800	4666	2,87	2150	2281	-5,74	1719	1543	11,41	62	62	0,00	2	0	100,00	1783	1605	11,09	54,67	58,70	-4,03	97,74	96,48	1,26	0	0	0,00									
<b>В СЕЛЬСКОЙ МЕСТНОСТИ</b>	23	111	168	-33,93	77	124	-37,90	46	57	-19,30	4	11	-63,64	0	1	-100,00	50	69	-27,54	60,63	64,25	-3,62	2,26	3,47	-1,21	0	0	0,00									

## СВЕДЕНИЯ О ПРЕСТУПЛЕНИЯХ, ПРЕДВАРИТЕЛЬНО РАССЛЕДОВАННЫХ СУБЪЕКТАМИ УЧЕТА

			КОЛИЧЕСТВО ПРЕСТУПЛЕНИЙ, УГОЛОВНЫЕ ДЕЛА ПО КОТОРЫМ ПРЕДВАРИТЕЛЬНО РАССЛЕДОВАНЫ СОТРУДНИКАМИ																				
			ВСЕГО	СЛЕДСТВЕННЫХ ОРГАНОВ СЛЕДСТВЕННОГО КОМИТЕТА РОССИЙСКОЙ ФЕДЕРАЦИИ		ДИНА- МИКА +/-	ОРГАНОВ ВНУТРЕННИХ ДЕЛ		ДИНА- МИКА +/-	ОРГАНОВ ФЕДЕРАЛЬНОЙ СЛУЖБЫ БЕЗОПАСНОСТИ		ДИНА- МИКА +/-	ТАМОЖЕННЫХ ОРГАНОВ		ДИНА- МИКА +/-	ОРГАНОВ ФЕДЕРАЛЬНОЙ СЛУЖБЫ СУДЕБНЫХ ПРИСТАВОВ		ДИНА- МИКА +/-	ОГРАНОВ ГОСУДАРСТВЕННОГО ПОЖАРНОГО НАДЗОРА		ДИНА- МИКА +/-		
				ТГ	ПГ		ТГ	ПГ		ТГ	ПГ		ТГ	ПГ		ТГ	ПГ		ТГ	ПГ			
<b>ВСЕГО</b>			1	2227	303	277	9,39	1726	1921	-10,15	20	18	11,11	0	0	0,00	175	187	-6,42	0	0	0,00	
ОСОБО ТЯЖКИХ			2	155	71	85	-16,47	83	73	13,70	1	0	100,00	0	0	0,00	0	0	0,00	0	0	0,00	
ТЯЖКИХ			3	337	57	49	16,33	275	299	-8,03	5	2	150,00	0	0	0,00	0	0	0,00	0	0	0,00	
СРЕДНЕЙ ТЯЖЕСТИ			4	307	40	46	-13,04	258	319	-19,12	9	13	-30,77	0	0	0,00	0	0	0,00	0	0	0,00	
НЕБОЛЬШОЙ ТЯЖЕСТИ			5	1428	135	97	39,18	1110	1230	-9,76	5	3	66,67	0	0	0,00	175	187	-6,42	0	0	0,00	
ЭКОНОМИЧЕСКОЙ НАПРАВЛЕННОСТИ			6	128	61	45	35,56	66	33	100,00	1	1	0,00	0	0	0,00	0	0	0,00	0	0	0,00	
В Т О М Ч И С Л Е	ИЗ НИХ НАЛОГОВЫХ ПРЕСТУПЛЕНИЙ		7	2	2	9	-77,78	0	1	-100,00	0	0	0,00	0	0	0,00	0	0	0,00	0	0	0,00	
	КОРРУПЦИОННОЙ НАПРАВЛЕННОСТИ			8	80	57	25	128,00	22	12	83,33	1	1	0,00	0	0	0,00	0	0	0,00	0	0	0,00
	ЭКОЛОГИЧЕСКИЕ			9	18	1	0	100,00	8	29	-72,41	9	13	-30,77	0	0	0,00	0	0	0,00	0	0	0,00
	ТЕРРОРИСТИЧЕСКОГО ХАРАКТЕРА			10	5	3	2	50,00	0	0	0,00	2	0	100,00	0	0	0,00	0	0	0,00	0	0	0,00
	ЭКСТРЕМИСТСКОЙ НАПРАВЛЕННОСТИ			11	5	0	0	0,00	0	0	0,00	5	2	150,00	0	0	0,00	0	0	0,00	0	0	0,00
	СОВЕРШЕННЫХ В СФЕРЕ ЖЖХ			12	0	0	0	0,00	0	2	-100,00	0	0	0,00	0	0	0,00	0	0	0,00	0	0	0,00
	СВЯЗАННЫХ С ОБОРОННО-ПРОМЫШЛЕННЫМ КОМПЛЕКСОМ			13	3	2	0	100,00	1	1	0,00	0	0	0,00	0	0	0,00	0	0	0,00	0	0	0,00
	СВЯЗАННЫХ С НЕЗАКОННЫМ ОБОРОТОМ		НАРКОТИЧЕСКИХ СРЕДСТВ, ПСИХОТРОПНЫХ ВЕЩЕСТВ ИЛИ ИХ АНАЛОГОВ, СИЛЬ-НОДЕЙСТВУЮЩИХ ВЕЩЕСТВ	16	175	6	21	-71,43	168	198	-15,15	1	0	100,00	0	0	0,00	0	0	0,00	0	0	0,00
			ОРУЖИЯ	17	45	2	2	0,00	42	36	16,67	1	1	0,00	0	0	0,00	0	0	0,00	0	0	0,00



## ХАРАКТЕРИСТИКА ЛИЦ, СОВЕРШИВШИХ ПРЕСТУПЛЕНИЯ

		ВСЕГО		ДИНАМИКА +/-	В ТОМ ЧИСЛЕ								
					ЖЕНЩИН		ДИНАМИКА +/-	НЕСОВЕРШЕННОЛЕТНИХ		ДИНАМИКА +/-			
					ТГ	ПГ		ТГ	ПГ				
<b>ВЫЯВЛЕНО ЛИЦ, СОВЕРШИВШИХ ПРЕСТУПЛЕНИЯ</b>		1	1671	1946	-14,13	300	346	-13,29	58	74	-21,62		
<b>В Т О М  Ч И С Л Е</b>	<b>УЧАЩИХСЯ</b>	2	40	84	-52,38	7	15	-53,33	36	58	-37,93		
	<b>СТУДЕНТОВ</b>	3	24	4	500,00	3	0	100,00	13	1	1200,00		
	<b>ВОЕННОСЛУЖАЩИХ, ГРАЖДАНСКОГО ПЕРСОНАЛА ВОИНСКИХ ЧАСТЕЙ, УЧРЕЖДЕНИЙ ПРИ ИСПОЛНЕНИИ СЛУЖЕБНЫХ ОБЯЗАННОСТЕЙ, ГРАЖДАН В ПЕРИОД ПРОХОЖДЕНИЯ ВОЕННЫХ СБОРОВ</b>	4	3	0	100,00	0	0	0,00	0	0	0,00		
	<b>НЕ ИМЕЮЩИХ ПОСТОЯННОГО ИСТОЧНИКА ДОХОДА</b>	5	1030	1199	-14,10	190	214	-11,21	0	0	0,00		
	<b>БЕЗРАБОТНЫХ</b>	6	13	23	-43,48	3	7	-57,14	0	0	0,00		
	<b>В СОСТАВЕ</b>	<b>ГРУППЫ ЛИЦ</b>	7	10	11	-9,09	0	2	-100,00	1	1	0,00	
		<b>ГРУППЫ ЛИЦ ПО ПРЕДВАРИТЕЛЬНОМУ СГОВОРУ</b>	8	122	163	-25,15	14	27	-48,15	28	18	55,56	
		<b>ОРГАНИЗОВАННОЙ ГРУППОЙ ИЛИ ПРЕСТУПНЫМ СООБЩЕСТВОМ (ПРЕСТУПНОЙ ОРГАНИЗАЦИЕЙ)</b>	9	14	20	-30,00	1	3	-66,67	0	0	0,00	
	<b>В СОСТОЯНИИ ОПЬЯНЕНИЯ</b>	<b>АЛКОГОЛЬНОГО</b>	10	445	491	-9,37	62	71	-12,68	8	3	166,67	
		<b>НАРКОТИЧЕСКОГО</b>	11	4	10	-60,00	0	0	0,00	0	0	0,00	
	<b>РАНЕЕ СОВЕРШАВШИХ ПРЕСТУПЛЕНИЯ</b>		12	1100	1238	-11,15	163	180	-9,44	15	24	-37,50	
	<b>ИЗ НИХ</b>	<b>РАНЕЕ СУДИМЫХ ЗА ПРЕСТУПЛЕНИЯ</b>	13	602	668	-9,88	90	102	-11,76	7	6	16,67	
		<b>ПРИЗНАННЫЕ</b>	<b>РЕЦИДИВОМ</b>	14	253	311	-18,65	26	34	-23,53	0	0	0,00
			<b>ОПАСНЫМ РЕЦИДИВОМ</b>	15	33	41	-19,51	4	6	-33,33	0	0	0,00
			<b>ОСОБО ОПАСНЫМ РЕЦИДИВОМ</b>	16	17	18	-5,56	1	0	100,00	0	0	0,00
		<b>НАХОДИВШИХСЯ ПОД СЛЕДСТВИЕМ С МЕРОЙ ПРЕСЕЧЕНИЯ, НЕ СВЯЗАННОЙ С АРЕСТОМ</b>	17	5	15	-66,67	1	2	-50,00	0	0	0,00	
		<b>В ТЕЧЕНИИ 1 ГОДА ПОСЛЕ ОСВОБОЖДЕНИЯ</b>	18	130	143	-9,09	15	16	-6,25	0	0	0,00	
		<b>ПОСЛЕ УСЛОВНО-ДОСРОЧНОГО ОСВОБОЖДЕНИЯ</b>	19	8	11	-27,27	1	4	-75,00	0	0	0,00	
		<b>ПОСЛЕ УСЛОВНОГО ОСУЖДЕНИЯ</b>	20	71	73	-2,74	13	11	18,18	4	1	300,00	

## ПРЕСТУПЛЕНИЯ, СОВЕРШЕННЫЕ В ОБЩЕСТВЕННЫХ МЕСТАХ, НА ДОРОГАХ И ТРАССАХ ВНЕ НАСЕЛЕННЫХ ПУНКТОВ

		ИЗ ЧИСЛА ПРЕСТУПЛЕНИЙ, ЗАРЕГИСТРИРОВАННЫХ В ОТЧЕТНОМ ПЕРИОДЕ, СОВЕРШЕНО:													
		В ОБЩЕСТВЕННЫХ МЕСТАХ		ДИНА- МИКА +/-	УДЕЛЬНЫЙ ВЕС ОТ КОЛИЧЕСТВА ПРЕСТУПЛЕНИЙ данного вида, %	В ТОМ ЧИСЛЕ				НА ДОРОГАХ, ТРАССАХ ВНЕ НАСЕЛЕННЫХ ПУНКТОВ		ДИНА- МИКА +/-	УДЕЛЬНЫЙ ВЕС ОТ КОЛИЧЕСТВА ПРЕСТУПЛЕНИЙ данного вида, %		
						НА УЛИЦАХ, ПЛОЩАДЯХ, В ПАРКАХ, СКВЕРАХ		ДИНА- МИКА +/-	УДЕЛЬНЫЙ ВЕС ОТ КОЛИЧЕСТВА ПРЕСТУПЛЕНИЙ данного вида, %					ТГ	ПГ
		ТГ	ПГ	ТГ	ПГ	ТГ	ПГ								
<b>ВСЕГО</b>		1	1421	1337	6,28	28,94	590	526	12,17	12,01	36	34	5,88	0,73	
ТЯЖКИХ И ОСОБО ТЯЖКИХ		2	254	130	95,38	16,10	231	107	115,89	14,64	3	4	-25,00	0,19	
НЕБОЛЬШОЙ И СРЕДНЕЙ ТЯЖЕСТИ		3	1167	1207	-3,31	35,01	359	419	-14,32	10,77	33	30	10,00	0,99	
УБИЙСТВО И ПОКУШЕНИЕ НА УБИЙСТВО Ч. 3 СТ. 30, СТ. СТ. 105,106,107 УК РФ		4	1	3	-66,67	2,56	1	2	-50,00	2,56	0	0	0,00	0,00	
УМЫШЛЕННОЕ ПРИЧИНЕНИЕ ТЯЖКОГО ВРЕДА ЗДОРОВЬЮ СТ. 111 УК РФ		5	8	9	-11,11	7,41	7	8	-12,50	6,48	0	0	0,00	0,00	
ИЗ НИХ ПОВЛЕКШЕЕ ПО НЕОСТОРОЖНОСТИ СМЕРТЬ ПОТЕРПЕВШЕГО Ч. 4 СТ. 111 УК РФ		6	0	0	0,00	0,00	0	0	0,00	0,00	0	0	0,00	0,00	
ИЗНАСИЛОВАНИЕ И ПОКУШЕНИЕ НА ИЗНАСИЛОВАНИЕ Ч. 3 СТ. 30, СТ. 131 УК РФ		7	0	0	0,00	0,00	0	0	0,00	0,00	0	0	0,00	0,00	
В Т О М ч и с л е	КРАЖИ СТ. 158 УК РФ		8	664	669	-0,75	31,76	123	150	-18,00	5,88	2	3	-33,33	0,10
	ИЗ НИХ ТРАНСПОРТНЫХ СРЕДСТВ*		9	6	8	-25,00	0,90	6	8	-25,00	4,88	0	1	-100,00	0,00
	ГРАБЕЖА СТ. 161 УК РФ		10	50	70	-28,57	44,64	12	9	33,33	10,71	0	0	0,00	0,00
	РАЗБОЯ СТ. 162 УК РФ		11	3	8	-62,50	25,00	1	1	0,00	8,33	0	0	0,00	0,00
	ВЫМОГАТЕЛЬСТВО СТ. 163 УК РФ		12	0	2	-100,00	0,00	0	1	-100,00	0,00	0	0	0,00	0,00
	ХУЛИГАНСТВО СТ. 213 УК РФ		13	4	3	33,33	66,67	3	3	0,00	50,00	0	0	0,00	0,00
	НЕЗАКОННОЕ ПРИОБРЕТЕНИЕ, ПЕРЕДАЧА, СБЫТ, ХРАНЕНИЕ, ПЕРЕВОЗКА ИЛИ НОШЕНИЕ ОРУЖИЯ, ЕГО ОСНОВНЫХ ЧАСТЕЙ, БОЕПРИПАСОВ, ВЗРЫВЧАТЫХ ВЕЩЕСТВ И ВЗРЫВНЫХ УСТРОЙСТВ СТ. 222 УК РФ		14	0	0	0,00	0,00	0	0	0,00	0,00	0	0	0,00	0,00
	СВЯЗАННЫЕ С НЕЗАКОННЫМ ОБОРОТОМ НАРКОТИЧЕСКИХ СРЕДСТВ, ПСИХОТРОПНЫХ ВЕЩЕСТВ ИЛИ ИХ АНАЛОГОВ, СИЛЬНОДЕЙСТВУЮЩИХ ВЕЩЕСТВ		15	217	88	146,59	41,33	203	81	150,62	38,67	0	2	-100,00	0,00

\* Удельный вес от числа зарегистрированных краж, совершенных в общественных местах, в том числе на улицах, площадях, парках, скверах, на дорогах, трассах, вне населенных пунктов

## СОЦИАЛЬНО-КРИМИНОЛОГИЧЕСКАЯ ХАРАКТЕРИСТИКА ПРЕСТУПНОСТИ

КОЛИЧЕСТВО ПРЕДВАРИТЕЛЬНО РАССЛЕДОВАННЫХ ПРЕСТУПЛЕНИЙ В ОТЧЕТНОМ ПЕРИОДЕ (ИЗ ЧИСЛА НАХОДИВШИХСЯ В ПРОИЗВОДСТВЕ ИЛИ ЗАРЕГИСТРИРОВАННЫХ В ОТЧЕТНОМ ПЕРИОДЕ) СОВЕРШЕННЫХ		ВСЕГО		ДИНАМИКА +/-, %	Удельный вес от расследованных прест %		ДИНАМИКА +/-, %	В ТОМ ЧИСЛЕ ТЯЖКИ И ОСОБО ТЯЖКИЕ				
								ВСЕГО		ДИНАМИКА +/-, %	Уд. вес от гр.1, %	
		тг	пг	тг	пг	тг	пг					
НЕСОВЕРШЕННОЛЕТНИМИ ИЛИ ПРИ ИХ СОУЧАСТИИ		73	99	%,+-	3,28	4,12	-0,84	20	26	-23,08	27,40	
РАНЕЕ СОВЕРШАВШИМИ ПРЕСТУПЛЕНИЯ		1470	1605	%,+-	66,01	66,74	-0,73	287	295	-2,71	19,52	
В ТОМ ЧИСЛЕ	РАНЕЕ СУДИМЫМИ	915	937	%,+-	41,09	38,96	2,13	154	157	-1,91	16,83	
В ГРУППЕ (ВСЕГО)		133	126	5,56	5,97	5,24	0,73	78	67	16,42	58,65	
В ТОМ ЧИСЛЕ	ГРУППОЙ ЛИЦ	7	8	%,+-	0,31	0,33	-0,02	2	5	-60,00	28,57	
	ГРУППОЙ ЛИЦ ПО ПРЕДВАРИТЕЛЬНОМУ СГОВОРУ	117	102	%,+-	5,25	4,24	1,01	67	47	42,55	57,26	
	ОРГАНИЗОВАННОЙ ГРУППОЙ ИЛИ ПРЕСТУПНЫМ СООБЩЕСТВОМ	9	16	-43,75	0,40	0,67	-0,26	9	15	-40,00	100,00	
	ИЗ НИХ	организованной группой	9	15	%,+-	0,40	0,62	-0,22	9	14	-35,71	100,00
		преступным сообществом (преступной организацией)	0	1	%,+-	0,00	0,04	-0,04	0	1	-100,00	0,00
В СОСТОЯНИИ ОПЬЯНЕНИЯ	АЛКОГОЛЬНОГО	508	569	%,+-	22,81	23,66	-0,85	127	130	-2,31	25,00	
	НАРКОТИЧЕСКОГО	5	11	%,+-	0,22	0,46	-0,23	2	5	-60,00	40,00	
	ТОКСИЧЕСКОГО	0	0	%,+-	0,00	0,00	0,00	0	0	0,00	0,00	

## СОСТОЯНИЕ И ДИНАМИКА ПРЕСТУПНОСТИ В МУРМАНСКОЙ ОБЛАСТИ

	ВСЕГО ЗАРЕГИСТРИРОВАНО ПРЕСТУПЛЕНИЙ	ДИНАМИКА +/-	ИЗ ЧИСЛА ПРЕСТУПЛЕНИЙ, ДЕЛА И МАТЕРИАЛЫ КОТОРЫХ НАХОДИЛИСЬ В ПРОИЗВОДСТВЕ				РАСКРЫВАЕМОСТЬ, %	КОЭФФИЦИЕНТ ПРЕСТУПНОСТИ НА 1 ТЫС. ЧЕЛ.	
			ВСЕГО ПРЕДВАРИТЕЛЬНО РАССЛЕДОВАНО	ДИНАМИКА +/-	ВСЕГО ПРИОСТАНОВЛЕНО ПО П.1-3 Ч.1 СТ.208 УПК РФ	ДИНАМИКА +/-			
<b>ВСЕГО</b>	4911	1,55	2227	-7,40	1833	9,37	54,85	6,62	
<b>В ТОМ ЧИСЛЕ</b>	ОКтябрьский округ г. Мурманска	796	-1,85	260	-16,67	271	3,44	48,96	8,33
	Ленинский округ г. Мурманска	729	0,28	279	-29,72	254	-3,79	52,35	8,73
	Первомайский округ г. Мурманска	814	21,31	339	-2,31	350	79,49	49,20	7,27
	Кольский район	271	-3,21	152	7,80	131	25,96	53,71	6,69
	г. Мончегорск	272	-2,51	108	-7,69	126	9,57	46,15	6,05
	г. Апатиты	413	7,27	198	3,66	170	-1,73	53,80	7,55
	г. Кировск	184	-1,60	83	-3,49	83	-17,00	50,00	6,54
	г. Полярные Зори	128	20,75	75	-1,32	41	41,38	64,66	7,81
	Ковдорский район	107	15,05	62	-4,62	27	17,39	69,66	5,89
	г. Оленегорск	225	5,14	113	-8,13	57	-8,06	66,47	7,57
	Ловозерский район	37	-5,13	9	-68,97	23	43,75	28,13	3,37
	г. Канда拉克ша	232	-19,16	129	-12,24	46	-29,23	73,71	5,53
	Терский район	25	-13,79	18	-18,18	2	-60,00	90,00	4,92
	Печенгский район	167	-7,73	138	66,27	64	20,75	68,32	4,52
	г. Североморск	300	-7,69	152	-10,59	100	-15,25	60,32	4,70
	г. Островной	3	50,00	2	100,00	0	0,00	100,00	1,73
	Александровск	151	-17,03	88	10,00	73	-3,95	54,66	3,32
	Заозерск	41	64,00	14	7,69	11	-15,38	56,00	4,43
	Видяево	16	23,08	8	60,00	4	33,33	66,67	2,76

## СОСТОЯНИЕ И ДИНАМИКА ТЯЖКИХ И ОСОБО ТЯЖКИХ ПРЕСТУПЛЕНИЙ В МУРМАНСКОЙ ОБЛАСТИ

	ВСЕГО ЗАРЕГИСТРИРОВАНО ПРЕСТУПЛЕНИЙ	ДИНАМИКА +/-	УДЕЛЬНЫЙ ВЕС ОТ ОБЩЕГО ЧИСЛА ЗАРЕГИСТРИРОВАННЫХ, %	ИЗ ЧИСЛА ПРЕСТУПЛЕНИЙ, ДЕЛА И МАТЕРИАЛЫ КОТОРЫХ НАХОДИЛИСЬ В ПРОИЗВОДСТВЕ						
				ВСЕГО ПРЕДВАРИТЕЛЬНО РАССЛЕДОВАНО	ДИНАМИКА +/-	РАСКРЫВАЕМОСТЬ, %	ВСЕГО ПРИОСТАНОВЛЕНО ПО П.1-3 Ч.1 СТ.208 УПК РФ	ДИНАМИКА +/-	УДЕЛЬНЫЙ ВЕС ОТ ОБЩЕГО ЧИСЛА ПРИОСТАНОВЛЕННЫХ ПО П.1-3 Ч.1 СТ.208 УПК РФ, %	
<b>ВСЕГО</b>	1578	20,00	32,13	492	-3,15	43,23	646	38,92	35,24	
<b>В ТОМ ЧИСЛЕ</b>	ОКТЯБРЬСКИЙ ОКРУГ г. МУРМАНСКА	290	26,09	36,43	65	-15,58	38,46	104	62,50	38,38
	ЛЕНИНСКИЙ ОКРУГ г. МУРМАНСКА	249	22,06	34,16	58	-18,31	36,71	100	81,82	39,37
	ПЕРВОМАЙСКИЙ ОКРУГ г. МУРМАНСКА	304	60,85	37,35	81	-2,41	38,76	128	166,67	36,57
	КОЛЬСКИЙ РАЙОН	79	17,91	29,15	33	57,14	42,31	45	87,50	34,35
	г. МОНЧЕГОРСК	90	-3,23	33,09	26	-10,34	37,68	43	13,16	34,13
	г. АПАТИТЫ	111	16,84	26,88	36	0,00	38,71	57	7,55	33,53
	г. КИРОВСК	52	44,44	28,26	29	222,22	58,00	21	23,53	25,30
	г. ПОЛЯРНЫЕ ЗОРИ	42	23,53	32,81	25	25,00	67,57	12	-25,00	29,27
	КОВДОРСКИЙ РАЙОН	28	-24,32	26,17	18	0,00	75,00	6	-45,45	22,22
	г. ОЛЕНЕГОРСК	72	12,50	32,00	25	4,17	52,08	23	-25,81	40,35
	ЛОВОЗЕРСКИЙ РАЙОН	8	-11,11	21,62	1	-87,50	11,11	8	166,67	34,78
	г. КАНДАЛАКША	63	-11,27	27,16	28	-20,00	73,68	10	-16,67	21,74
	ТЕРСКИЙ РАЙОН	4	-42,86	16,00	3	200,00	100,00	0	-100,00	0,00
	ПЕЧЕНГСКИЙ РАЙОН	45	4,65	26,95	23	0,00	52,27	21	16,67	32,81
	Г. СЕВЕРОМОРСК	73	4,29	24,33	26	-13,33	44,07	33	32,00	33,00
	Г. ОСТРОВНОЙ	1	-50,00	33,33	1	0,00	100,00	0	0,00	0,00
	АЛЕКСАНДРОВСК	51	-8,93	33,77	12	-40,00	26,09	34	-20,93	46,58
ЗАОЗЕРСК	13	116,67	31,71	2	-33,33	66,67	1	-80,00	9,09	
ВИДЯЕВО	3	50,00	18,75	0	0,00	0,00	0	-100,00	0,00	



## СВЕДЕНИЯ О ЗАРЕГИСТРИРОВАННЫХ ПРЕСТУПЛЕНИЯХ

Мурманская область		КОЛИЧЕСТВО ПРЕСТУПЛЕНИЙ, ЗАРЕГИСТРИРОВАННЫХ В ОТЧЕТНОМ ПЕРИОДЕ		ДИНАМИКА +/-	РАСКРЫВАЕМОСТЬ, %		ДИНАМИКА +/-		
		ТГ	ПГ		ТГ	ПГ			
<b>ВСЕГО</b>		4911	4836	1,55	54,85	58,93	-4,08		
ОСОБО ТЯЖКИХ		417	280	48,93	61,02	66,11	-5,09		
ТЯЖКИХ		1161	1035	12,17	38,12	47,68	-9,56		
ЭКОНОМИЧЕСКОЙ НАПРАВЛЕННОСТИ		152	186	-18,28	87,67	68,70	18,98		
КОРРУПЦИОННОЙ НАПРАВЛЕННОСТИ		51	58	-12,07	98,77	84,44	14,32		
СОВЕРШЕННЫХ В СФЕРЕ ЖКХ		3	1	200,00	0,00	100,00	-100,00		
СВЯЗАННЫХ С ОБОРОНО-ПРОМЫШЛЕННЫМ КОМПЛЕКСОМ		4	4	0,00	27,27	25,00	2,27		
СВЯЗАННЫХ С НЕЗАКОННЫМ ОБОРОТОМ		НАРКОТИЧЕСКИХ СРЕДСТВ, ПСИХОТРОПНЫХ И СИЛЬНОДЕЙСТВУЮЩИХ ВЕЩЕСТВ		525	432	21,53	51,62	58,87	-7,25
		ОРУЖИЯ		61	66	-7,58	75,00	84,78	-9,78
С ИСПОЛЬЗОВАНИЕМ ОРУЖИЯ		9	5	80,00	88,89	88,89	0,00		
В Т.Ч. ОГНЕСТРЕЛЬНОГО		5	4	25,00	100,00	100,00	0,00		
УБИЙСТВО И ПОКУШЕНИЕ НА УБИЙСТВО СТ.СТ. 30, 105,106,107 УК РФ		21	18	16,67	100,00	96,67	3,33		
УМЫШЛЕННОЕ ПРИЧИНЕНИЕ ТЯЖКОГО ВРЕДА ЗДОРОВЬЮ СТ.111 УК РФ		52	63	-17,46	100,00	100,00	0,00		
ИЗ НИХ ПОВЛЕКШЕЕ ПО НЕОСТОРОЖНОСТИ СМЕРТЬ ПОТЕРПЕВШЕГО Ч.4 СТ.111 УК РФ		13	8	62,50	100,00	100,00	0,00		
УМЫШЛЕННОЕ ПРИЧИНЕНИЕ СРЕДНЕЙ ТЯЖЕСТИ ВРЕДА ЗДОРОВЬЮ, СТ.112 УК РФ		70	76	-7,89	55,93	59,52	-3,59		
УМЫШЛЕННОЕ ПРИЧИНЕНИЕ ЛЕГКОГО ВРЕДА ЗДОРОВЬЮ, СТ.115 УК РФ		95	109	-12,84	78,57	84,26	-5,69		
ПОБОИ, СТ.116 УК РФ		14	12	16,67	33,33	18,18	15,15		
УГРОЗА УБИЙСТВОМ, СТ.119 УК РФ		60	81	-25,93	95,31	87,13	8,18		
ИЗНАСИЛОВАНИЕ И ПОКУШЕНИЕ НА ИЗНАСИЛОВАНИЕ СТ.30, 131 УК РФ		9	6	50,00	100,00	100,00	0,00		
ПОЛОВОЕ СНОШЕНИЕ И ИНЫЕ ДЕЙСТВИЯ СЕКСУАЛЬНОГО ХАРАКТЕРА С ЛИЦОМ, НЕ ДОСТИГШИМ 16-ТИ ЛЕТ, СТ.134 УК РФ		7	8	-12,50	100,00	100,00	0,00		
НАРУШЕНИЕ АВТОРСКИХ И СМЕЖНЫХ ПРАВ, ИЗОБРЕТАТЕЛЬСКИХ И ПАТЕНТНЫХ ПРАВ, СТ.146,147 УК РФ		0	1	-100,00	0,00	100,00	-100,00		
ВОВЛЕЧЕНИЕ НЕСОВЕРШЕННОЛЕТНЕГО В СОВЕРШЕНИЕ ПРЕСТУПЛЕНИЯ ИЛИ АНТИОБЩЕСТВЕННЫХ ДЕЙСТВИЙ СТ.150, 151 УК		2	2	0,00	100,00	100,00	0,00		
ИЗ НИХ Ч.4 СТ.150 УК РФ		0	1	-100,00	0,00	100,00	-100,00		
НЕИСПОЛНЕНИЕ ОБЯЗАННОСТЕЙ ПО ВОСПИТАНИЮ НЕСОВЕРШЕННОЛЕТНЕГО, СТ.156 УК РФ		2	2	0,00	0,00	100,00	-100,00		
ЗЛОСТНОЕ УКЛОНЕНИЕ ОТ УПЛАТЫ СРЕДСТВ НА СОДЕРЖАНИЕ ДЕТЕЙ ИЛИ НЕТРУДОСПОСОБНЫХ РОДИТЕЛЕЙ, СТ.157 УК РФ		204	209	-2,39	93,96	93,43	0,52		
ХИЩЕНИЕ ЧУЖДОГО ИМУЩЕСТВА СОВЕРШЕННОЕ ПУТЕМ:		КРАЖИ СТ.158 УК		1371	1504	-8,84	53,64	58,42	-4,77
		МОШЕННИЧЕСТВА СТ. СТ.159 - 159.6 УК		1259	1011	24,53	13,67	14,52	-0,85
		И З Н И Х МОШЕННИЧЕСТВА СТ. 159 УК		1199	947	26,61	8,86	11,23	-2,37
		ПРИСВОЕНИЕ ИЛИ РАСТРАТЫ,СТ.160 УК		27	34	-20,59	94,74	96,77	-2,04
		ГРАБЕЖА,СТ.161 УК		59	92	-35,87	92,42	94,68	-2,26
		РАЗБОЯ СТ.162 УК		4	13	-69,23	80,00	100,00	-20,00
ВЫМОГАТЕЛЬСТВО СТ.163 УК		35	37	-5,41	29,27	26,32	2,95		
УМЫШЛЕННОЕ УНИЧТОЖЕНИЕ ИЛИ ПОВРЕЖДЕНИЕ ИМУЩЕСТВА, СОВЕРШЕННЫЕ ИЗ ХУЛИГАНСКИХ ПОБУЖДЕНИЙ, ПУТЕМ ПОДЖОГА, ВЗРЫВА ИЛИ ИНЫМ ОБЩЕОПАСНЫМ СПОСОБОМ ЛИБО ПОВЛЕКШЕЕ ПО НЕОСТОРОЖНОСТИ СМЕРТЬ ЧЕЛОВЕКА ИЛИ ИНЫЕ ТЯЖКИЕ ПОСЛЕДСТВИЯ, Ч.2 СТ.167 УК		14	11	27,27	42,86	61,54	-18,68		
ИЗГОТОВЛЕНИЕ ИЛИ СБЫТ ПОДДЕЛЬНЫХ ДЕНЕГ ИЛИ ЦЕННЫХ БУМАГ СТ. 186 УК РФ		8	19	-57,89	0,00	16,67	-16,67		
БАНДИТИЗМ, СТ.209 УК		0	0	0,00	0,00	0,00	0,00		
ОРГАНИЗАЦИЯ ПРЕСТУПНОГО СООБЩЕСТВА ( ПРЕСТУПНОЙ ОРГАНИЗАЦИИ ) ИЛИ УЧАСТИЕ ВНЕМ (НЕИ) СТ.210 УК		0	0	0,00	0,00	100,00	-100,00		
ХУЛИГАНСТВО, СТ.213 УК		4	3	33,33	100,00	100,00	0,00		
НЕЗАКОННЫЕ ПРИОБРЕТЕНИЕ, ПЕРЕДАЧА, СБЫТ, ХРАНЕНИЕ, ПЕРЕВОЗКА ИЛИ НОШЕНИЕ ОРУЖИЯ, ЕГО ОСНОВНЫХ ЧАСТЕЙ, БОЕПРИПАСОВ, ВЗРЫВАТЫХ ВЕЩЕСТВ И ВЗРЫВНЫХ УСТРОЙСТВ СТ.222 УК		31	38	-18,42	77,14	81,48	-4,34		
НЕЗАКОННОЕ ПРИОБРЕТЕНИЕ, ПЕРЕДАЧА, СБЫТ, ХРАНЕНИЕ, ПЕРЕВОЗКА ИЛИ НОШЕНИЕ ВВ И ВУ, СТ.222.1 УК РФ		21	18	16,67	88,89	100,00	-11,11		
НЕЗАКОННОЕ ИЗГОТОВЛЕНИЕ ОРУЖИЯ, СТ.223 УК РФ		8	10	-20,00	50,00	66,67	-16,67		
СТ. 228 УК РФ		104	116	-10,34	91,21	95,83	-4,62		
СТ. 228.1 УК РФ		416	303	37,29	35,95	40,83	-4,88		
НАРУШЕНИЕ ПРАВИЛ ДОРОЖНОГО ДВИЖЕНИЯ И ЭКСПЛУАТАЦИИ ТРАНСПОРТНЫХ СРЕДСТВ СТ. 264 УК		40	31	29,03	100,00	0,00	100,00		
ИЗ НИХ ПОВЛЕКШЕЕ ПО НЕОСТОРОЖНОСТИ СМЕРТЬ ЧЕЛОВЕКА ИЛИ СМЕРТЬ ДВУХ И БОЛЕЕ ЛИЦ Ч.4.3-6 СТ. 264 УК		16	0	100,00	66,67	0,00	66,67		
НАРУШЕНИЕ ПДД ЛИЦОМ, ПОДВЕРГНУТЫМ АДМИНИСТРАТИВНОМУ НАКАЗАНИЮ, СТ.264.1 УК РФ		3	0	100,00	100,00	0,00	100,00		
ПРОТИВ ГОСУДАРСТВЕННОЙ ВЛАСТИ, ИНТЕРЕСОВ ГОСУДАРСТВЕННОЙ СЛУЖБЫ И СЛУЖБЫ В ОРГАНАХ МЕСТНОГО САМОУПРАВЛЕНИЯ (ГЛАВА 30 УК РФ)		62	59	5,08	94,94	95,89	-0,95		
В ТОМ ЧИСЛЕ		ЗЛОУПОТРЕБЛЕНИЕ ДОЛЖНОСТНЫМИ ПОЛНОМОЧИЯМИ СТ. 285 УК РФ		25	40	-37,50	100,00	79,41	20,59
		НЕЦЕЛЕВОЕ РАСХОДОВАНИЕ БЮДЖЕТНЫХ СРЕДСТВ, СРЕДСТВ ГОСУДАРСТВЕННЫХ ВНЕБЮДЖЕТНЫХ ФОНДОВ СТ.СТ. 285.1, 285.2 УК РФ		2	1	100,00	100,00	100,00	0,00
		ПРЕВЫШЕНИЕ ДОЛЖНОСТНЫХ ПОЛНОМОЧИЙ СТ. 286 УК РФ		0	0	0,00	0,00	0,00	0,00
		ПОЛУЧЕНИЕ ВЗЯТКИ СТ. 290 УК РФ		2	3	-33,33	100,00	100,00	0,00
		ДАЧА ВЗЯТКИ СТ. 291 УК РФ		9	3	200,00	100,00	100,00	0,00
		ПОСРЕДНИЧЕСТВО ВО ВЗЯТОЧНИЧЕСТВЕ СТ. 291.1 УК РФ		3	1	200,00	100,00	100,00	0,00
		МЕЛКОЕ ВЗЯТОЧНИЧЕСТВО, СТ.291.2 УК РФ		0	0	0,00	0,00	0,00	0,00
СЛУЖЕБНЫЙ ПОДЛОГ СТ. 292 УК РФ		3	18	-83,33	100,00	63,16	36,84		
ПОДДЕЛКА, ИЗГОТОВЛЕНИЕ ИЛИ СБЫТ ПОДДЕЛЬНЫХ ДОКУМЕНТОВ, ГОСУДАРСТВЕННЫХ НАГРАД, ШТАМПОВ, ПЕЧАТЕЙ, БЛАНКОВ СТ.327 УК		1	13	-92,31	100,00	100,00	0,00		
<b>ПРЕСТУПЛЕНИЯ СОВЕРШЕНЫ:</b>				77	44,57831325				
НЕСОВЕРШЕННОЛЕТНИМИ ИЛИ ПРИ ИХ СОУЧАСТИИ		0	0	0,00	УД.ВЕС	0,00	0,00		
РАНЕЕ СОВЕРШАВШИМИ ПРЕСТУПЛЕНИЯ		73	99	-26,26	3,28	4,12	-0,84		
В ГРУППЕ (ВСЕГО)		1470	1605	-8,41	66,01	66,74	-0,73		
В Т.Ч. В СОСТАВЕ ОГ И ПС		133	126	5,56	5,9721599	5,2390852	0,73		
В СОСТОЯНИИ АЛКОГОЛЬНОГО ОПЬЯНЕНИЯ		7	9	-22,22	-	-	***		
В ОБЩЕСТВЕННЫХ МЕСТАХ		508	569	-10,72	22,81	23,66	-0,85		
В Т.Ч. НА УЛИЦАХ		1421	1337	6,28	28,94	27,65	1,29		

## СВЕДЕНИЯ О СОСТОЯНИИ ПРЕСТУПНОСТИ в целом по Российской Федерации и Северо-Западному федеральному округу

	ВСЕГО ПО РОССИИ	СЕВЕРО-ЗАПАДНЫЙ ФЕД. ОКР.	МУРМАНСКАЯ ОБЛАСТЬ	АРХАНГЕЛЬСКАЯ ОБЛ. (с НЕНЕЦКИМ А.ОУ)	РЕСПУБЛИКА КАРЕЛИЯ	ВОЛОГОДСКАЯ ОБЛАСТЬ	РЕСПУБЛИКА КОМИ	НОВГОРОДСКАЯ ОБЛАСТЬ	ПСКОВСКАЯ ОБЛАСТЬ	КАЛИНИНГРАДСКАЯ ОБЛ.	Г. САНКТ-ПЕТЕРБУРГ	ЛЕНИНГРАДСКАЯ ОБЛАСТЬ
ВСЕГО ЗАРЕГ. ПРЕСТУПЛЕНИЙ	813852	80865	4911	7553	4539	6859	6561	4558	3541	4946	27258	10139
Прирост +/- (%)	-1,0	-0,1	1,6	1,8	-13,9	-4,5	5,1	5,4	-5,7	-7,8	6,8	-7,9
ВСЕГО РАССЛЕДОВАНО	431386	39728	2227	3662	2513	3844	3776	2012	1987	2509	12228	4970
Прирост +/- (%)	-1,3	1,3	-7,4	-5,8	-12,7	8,7	1,0	12,5	-17,8	-6,6	5,2	16,6
ВСЕГО ПРИОСТАНОВЛЕНО	310811	37134	1833	2971	1696	3070	2068	2147	1301	2120	14709	5219
Прирост +/- (%)	-2,9	4,8	9,4	6,1	-10,2	7,2	1,2	8,4	20,9	-4,5	18,2	-19,2
Раскрываемость (%)	58,1	51,7	54,9	55,2	59,7	55,6	64,6	48,4	60,4	54,2	45,4	48,8
В Т.Ч. ТЯЖКИЕ И ОСОБО ТЯЖ.	253923	23938	1578	2076	1132	1841	1777	1453	1124	1435	8358	3164
Прирост +/- (%)	11,0	3,5	20,0	-3,7	-0,7	-5,3	12,0	11,7	6,7	14,5	1,6	0,2
Доля от всех	31,2	29,6	32,1	27,5	24,9	26,8	27,1	31,9	31,7	29,0	30,7	31,2
РАССЛЕД. ТЯЖ. И ОС. ТЯЖ.	117604	10722	492	883	495	895	878	497	584	676	4036	1286
Прирост +/- (%)	12,4	0,7	-3,1	-9,2	-15,8	14,6	3,7	3,8	-32,4	25,9	3,1	11,3
ПРИОСТАНОВ. ТЯЖ. И ОС. ТЯЖ.	101884	12092	646	941	480	1135	617	708	468	549	4699	1849
Прирост +/- (%)	0,8	8,5	38,9	-4,9	-11,6	18,2	-9,7	5,7	27,5	7,9	17,3	-5,1
Раскрываемость (%)	53,6	47,0	43,2	48,4	50,8	44,1	58,7	41,2	55,5	55,2	46,2	41,0
УБИЙСТВА С ПОКУШЕНИЯМИ	3825	286	21	45	21	26	22	16	11	25	53	46
Прирост +/- (%)	10,2	-14,6	16,7	-13,5	-12,5	-29,7	-21,4	0,0	-21,4	92,3	-37,6	-4,2
Раскрываемость (%)	98,8	100,0	100,0	100,0	100,0	100,0	100,0	100,0	100,0	100,0	100,0	100,0
УПТВЗ	7404	615	52	69	44	50	78	30	37	42	132	81
Прирост +/- (%)	-3,4	-9,6	-17,5	-10,4	0,0	-48,5	-3,7	25,0	12,1	10,5	2,3	-13,8
Раскрываемость (%)	99,9	100,0	100,0	100,0	100,0	100,0	100,0	100,0	100,0	100,0	100,0	100,0
ИЗНАСИЛОВАНИЯ С ПОКУШЕН.	1334	95	9	7	10	11	3	4	4	3	24	20
Прирост +/- (%)	-4,8	-7,8	50,0	0,0	-23,1	57,1	-72,7	33,3	-63,6	-66,7	4,3	53,8
Раскрываемость (%)	99,8	98,9	100,0	100,0	100,0	100,0	100,0	100,0	100,0	87,5	100,0	100,0
РАЗБОИ	1338	171	4	15	8	15	17	5	9	14	68	16
Прирост +/- (%)	-13,5	-2,8	-69,2	-16,7	100,0	0,0	183,3	25,0	200,0	55,6	-4,2	-51,5
Раскрываемость (%)	96,4	96,8	80,0	100,0	100,0	100,0	100,0	100,0	91,7	100,0	96,9	93,1
ГРАБЕЖИ	9656	1292	59	147	136	134	122	71	47	63	350	163
Прирост +/- (%)	-22,7	-21,4	-35,9	-27,6	-28,8	3,1	0,8	-20,2	-2,1	-31,5	-20,8	-30,6
Раскрываемость (%)	88,2	85,0	92,4	88,3	88,4	92,2	93,3	89,8	97,8	87,5	76,0	79,7
КРАЖИ	231480	24817	1371	2081	1416	2247	1415	1432	1104	1732	8708	3311
Прирост +/- (%)	-17,0	-14,3	-8,8	-8,8	-29,6	-14,0	-5,3	-18,4	-12,5	-24,3	-0,1	-34,1
Доля от всех	28,4	30,7	27,9	27,6	31,2	32,8	21,6	31,4	31,2	35,0	31,9	32,7
Раскрываемость (%)	47,5	43,8	53,6	47,9	65,0	54,7	71,0	40,8	56,9	42,5	35,0	32,0
в т.ч. КВАРТИРНЫЕ КРАЖИ	8676	896	20	86	31	88	62	151	127	75	73	183
Динамика	-27,0	-27,2	0,0	-26,5	-35,4	-32,8	-19,5	-27,1	10,4	-27,2	-45,5	-34,2
% раскрытых	66,9	56,1	83,3	70,8	70,4	78,4	80,0	50,7	68,9	41,0	72,4	28,7
МОШЕННИЧЕСТВА	2560	337	7	24	11	25	11	26	14	22	111	86
Динамика	-23,2	-28,5	-30,0	4,3	-52,2	-34,2	-15,4	-16,1	-36,4	29,4	-40,6	-19,6
% раскрытых	51,5	41,4	63,6	53,8	60,0	58,8	33,3	55,6	71,4	38,9	37,0	29,2
ХУЛИГАНСТВА	666	87	4	2	4	5	3	3	0	5	43	18
Прирост +/- (%)	-3,8	-19,4	33,3	-60,0	300,0	-50,0	-40,0	-25,0	0,0	-54,5	-21,8	28,6
Раскрываемость (%)	77,5	81,9	100,0	100,0	100,0	88,9	100,0	60,0	0,0	100,0	83,8	68,4
СВЯЗ.С НЕЗ.ОБ.НАРКОТИКОВ	85523	7101	525	507	266	357	464	501	335	405	3108	633
Прирост +/- (%)	14,4	12,6	21,5	12,4	6,4	-3,5	-5,1	85,6	3,4	41,6	10,5	1,6
Доля от всех	10,5	8,8	10,7	6,7	5,9	5,2	7,1	11,0	9,5	8,2	11,4	6,2
В Т.Ч. СБЫТ	57428	5366	416	393	202	256	320	428	301	321	2297	432
Прирост +/- (%)	25,1	17,4	37,3	26,4	9,8	3,2	-14,7	115,1	6,4	54,3	12,2	4,9
Доля от прест.связ.с наркотиками	67,1	75,6	79,2	77,5	75,9	71,7	69,0	85,4	89,9	79,3	73,9	68,2
СВЯЗ.С НЕЗ.ОБ.ОРУЖИЯ	9937	682	61	98	60	92	62	28	51	45	81	104
Прирост +/- (%)	-8,5	-5,7	-7,6	-12,5	1,7	-15,6	-38,0	-28,2	4,1	28,6	9,5	30,0
С ПРИМЕНЕНИЕМ ОРУЖИЯ	3122	149	9	20	11	14	18	13	10	18	28	8
Динамика	34,7	-28,7	80,0	33,3	-56,0	-57,6	12,5	-23,5	-28,6	20,0	-37,8	-66,7
Раскрываемость (%)	87,3	75,0	0,0	0,0	0,0	100,0	0,0	0,0	0,0	100,0	0,0	0,0
ВЫЯВЛ.ПРЕСТ.ЭКОНОМ.НАПР.	55908	3347	152	278	189	182	194	147	98	245	1387	475
Прирост +/- (%)	-6,4	-35,1	-18,3	-42,6	-28,1	-59,3	-27,3	-39,8	-47,3	-6,5	-39,8	-6,9
Доля от всех	6,9	4,1	3,1	3,7	4,2	2,7	3,0	3,2	2,8	5,0	5,1	4,7
ВЗЯТОЧНИЧЕСТВО	7072	394	12	33	10	10	26	17	8	60	194	24
Динамика	12,3	20,1	200,0	-42,1	-71,4	0,0	30,0	-5,6	0,0	100,0	57,7	4,3
СОВЕРШ.В ОБЩЕСТВ. МЕСТАХ	220025	22246	1421	1928	1371	1976	1406	1293	837	1121	8313	2580
Прирост +/- (%)	-6,4	-6,0	6,3	9,3	-30,8	-2,5	6,0	5,9	-2,9	-19,9	-3,0	-18,6
Доля от всех зарегистрирован.	27,0	27,5	28,9	25,5	30,2	28,8	21,4	28,4	23,6	22,7	30,5	25,4
В Т.Ч. НА УЛИЦАХ	114774	9831	590	883	439	674	679	640	277	583	3835	1231
Прирост +/- (%)	-8,1	-9,1	12,2	4,5	-34,4	-21,8	5,8	3,2	-29,3	-16,7	-2,5	-24,2
Доля от всех зарегистрирован.	14,1	12,2	12,0	11,7	9,7	9,8	10,3	14,0	7,8	11,8	14,1	12,1
НЕСОВЕРШЕННОЛЕТНИМИ	10588	1041	73	131	140	102	108	100	43	55	200	89
Прирост +/- (%)	-7,0	-5,4	-26,3	5,6	-0,7	0,0	-39,7	-3,8	-15,7	-15,4	46,0	-10,1
Доля от расследованных	2,5	2,6	3,3	3,6	5,6	2,7	2,9	5,0	2,2	2,2	1,6	1,8
РАНЕЕ СОВЕРШАВШИМИ	254864	23502	1470	2538	1806	2815	2649	1189	1275	1414	5711	2635
Прирост +/- (%)	-1,6	5,0	-8,4	-2,0	-12,2	12,9	2,8	16,9	-5,3	-11,8	19,9	13,1
Доля от расследованных	59,1	59,2	66,0	69,3	71,9	73,2	70,2	59,1	64,2	56,4	46,7	53,0
ГРУППОЙ ЛИЦ (ВСЕГО)	48900	4427	133	286	177	459	296	195	294	194	1850	543
Прирост +/- (%)	21,0	10,1	5,6	-13,9	-18,1	71,3	10,9	7,1	-48,8	48,1	20,7	38,2
Доля от расследованных	11,3	11,1	6,0	7,8	7,0	11,9	7,8	9,7	14,8	7,7	15,1	10,9
В СОСТОЯНИИ АЛКОПЬЯНИЯ	98313	8713	508	1201	736	1185	1373	539	519	614	826	1212
Прирост +/- (%)	-10,9	-7,6	-10,7	-7,4	-17,9	4,5	-5,7	-13,9	-2,6	1,5	-29,0	5,7
Доля от расследованных	22,8	21,9	22,8	32,8	29,3	30,8	36,4	26,8	26,1	24,5	6,8	24,4
КОЭФФИЦИЕНТ ПРЕСТУПНОСТИ Кол-во преступлений на 1 тыс. чел.	5,5	5,8	6,6	6,6	7,4	5,9	8,0	7,6	5,7	4,9	5,1	5,4